

『宮崎太陽でんさいネットサービス』操作マニュアル

融資申込編

この操作マニュアルについて

表記について

このマニュアルでは、操作方法を説明するために、以下の表記を使用しています。


- メニュー名、アイコン名、ボタン名は[]で囲んでいます。

(例)[OK]ボタンをクリックしてください。

- ハードウェアやソフトウェアへの損害を防止するためや、不正な操作を防止するために、守っていただきたいことや注意事項を下記例のように記載しています。

(例)  ■通知から 5 営業日以内に承諾を行わないと、否認されたものとみなされ、債権者に通知されます。

- 設定、操作時に役立つ一般情報や補足情報を下記例のように記載しています。

(例)  ■登録内容の印刷を行う場合、[印刷]ボタンをクリックしてください。

- Internet Explorer、Firefox、Safari を総称してブラウザと記載します。

画面ショットについて

ご利用のパソコン、OS、ブラウザや文字サイズ、解像度の設定によっては、画面の表示が異なる場合があります。

また、ご契約時のサービス内容、ユーザ権限によって、画面の表示が異なる場合があります。

商標について

- Microsoft、Windows、Windos Vista、Internet Explorer は、Microsoft Corporation の米国およびその他の国における商標または登録商標です。
- Firefox は、米国 Mozilla Foundation の米国およびその他の国々における登録商標です。
- Mac、MacOS、Safari は米国およびその他の国々で登録された AppleInc の商標です。
- Adobe、Acrobat Reader は、Adobe Systems Incorporated (アドビシステムズ社) の商標です。

目 次

I 融資申込の概要

- 1 サービスのご案内 2
- 2 事前に行う登録や設定について 4

II 融資の申込方法

- 融資申込の流れ 2
- 1 割引・譲渡担保の仮登録 3
- 2 融資申込完了の確認 12

III 融資の申込結果の確認方法

- 1 審査結果の確認 2

IV こんな時には

- 1 融資申込状況について 2
 - 1 融資申込状況を照会したい 2
- 2 でんさい返却について 6
 - 1 でんさい返却の流れを知りたい 6
 - 2 でんさい返却の申込結果を確認したい 7
- 3 預けたでんさいが支払不能になった 10
 - 1 支払不能時の流れを知りたい 10
 - 2 支払不能になったでんさいの処理結果を確認したい 11

V Q&A・補足資料

- 1 各画面における共通操作 2

I**融資申込の概要**

- 1** サービスのご案内.....2
- 2** 事前に行う登録や設定について.....4

1 サービスのご案内

ここでは 「でんさい」に関連する銀行への当行債権融資申込の概要についてご説明します。

■概要

- ・ 従来の約束手形のように金融機関に譲渡することで「でんさい」の割引を行うことができます。
- ・ 商業手形担保のように、「でんさい」を担保として利用することができます。
- ・ 担当者が必要な項目を入力し、仮登録を行い、承認者が仮登録を承認することで金融機関への申請が完了します。

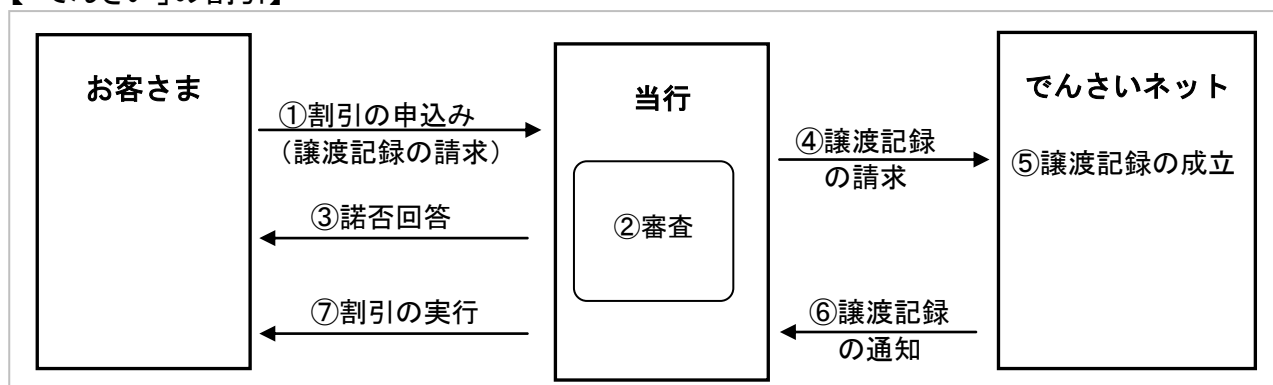


■ご利用にあたっては、事前のお申込み・審査等が必要となりますので、詳細はお取引店にご確認ください。

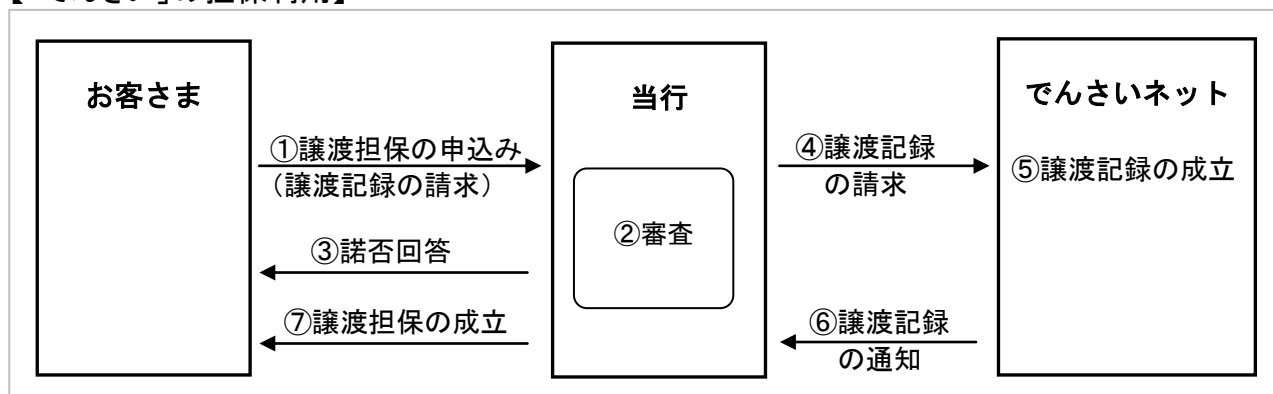
■他行債権の融資申込を希望される場合は、お取引店にご確認ください。

■取引フロー図

【「でんさい」の割引】



【「でんさい」の担保利用】



本サービスにて使用する文言について

■当行債権

受け取りの決済口座が当行となっている「でんさい」

■他行債権

受け取りの決済口座が他行となっている「でんさい」

お申込から割引／融資実行までのスケジュールについて

割引、譲渡担保の取引を行うには、事前に所定の審査が必要となります。
また、お取引の開始にあたっては、審査完了後、所定の契約書を取り交わす必要があります。
詳しくはお取引店の担当者までお問い合わせください。

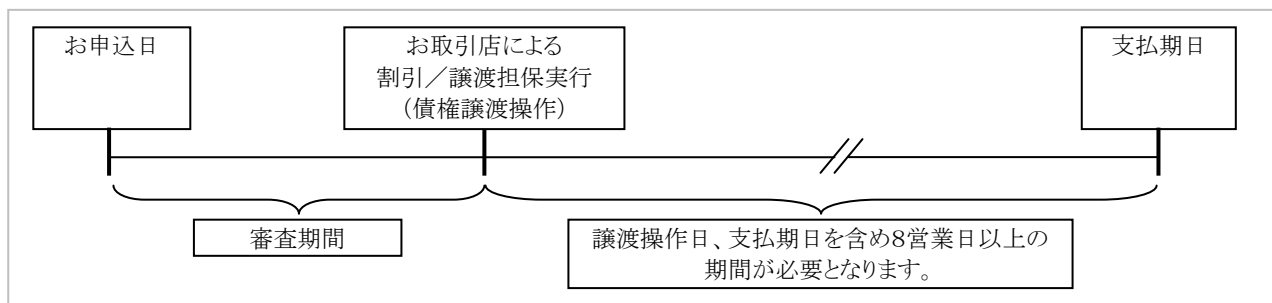
・「でんさい」の割引の場合

お申込後、審査が決裁されると割引可能となった旨、通知されます。

・「でんさい」の担保差入の場合

お申込後、審査が決裁されると担保差入可能となった旨、通知されます。

【お申込日～支払期日までの関連図】



取扱時間について

平日 8:45～21:00

土・日 9:00～18:00

2 事前に行う登録や設定について

ここでは サービスを開始する前に行っていただく登録や設定について説明します。



■設定方法の詳細については、操作マニュアル「共通編」をご参照ください。

■ユーザ権限の設定

融資申込を行うユーザに対して、マスターユーザが事前にメニューの[管理業務]→[ユーザ情報管理]より、ユーザごとに利用するサービスの権限設定を行います。

■権限なし

サービスをご利用いただけません。

■担当者権限

融資申込データの仮登録ができる権限です。
でんさいネットへの融資申込にあたっては、必ず承認者(※)による承認が必要となります。
(※)承認権限を持つ任意の承認者

■承認者権限

融資申込データの承認ができる権限です。
承認者は担当者が仮登録した融資申込データを承認することができます。



■「担当者権限」「承認者権限」の両権限を持つユーザは両方の操作を兼務することが可能です。

■担当者／承認者権限について

機能	説明	権限区分	
		担当者権限	承認者権限
割引の仮登録	・割引申込の仮登録と承認依頼 ・差戻しされた割引申込の修正、削除	○	—
割引仮登録の承認	・承認依頼された割引仮登録の承認・差戻し	—	○
譲渡担保の仮登録	・譲渡担保申込の仮登録と承認依頼 ・差戻しされた譲渡担保申込の修正、削除	○	—
譲渡担保仮登録の承認	・承認依頼された譲渡担保仮登録の承認・差戻し	—	○

■利用可能な口座の権限設定

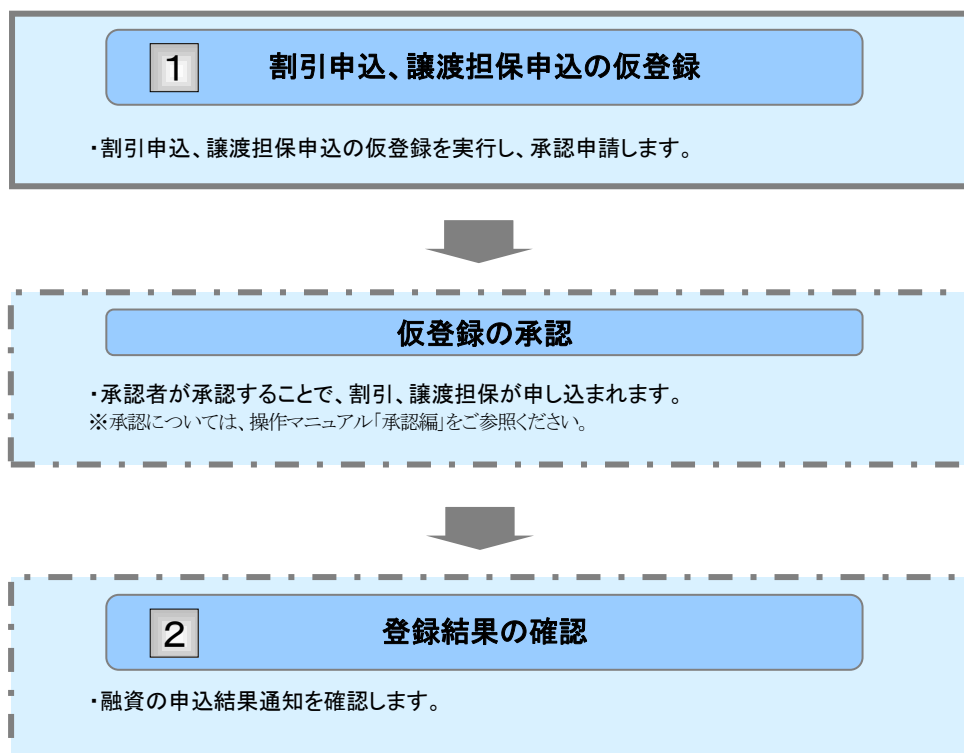
融資申込データの仮登録時に利用可能な口座を限定する場合は、管理者が事前にメニューの[管理業務]→[ユーザ情報管理]より、ユーザごとに口座の利用権限設定を行います。

Ⅱ**融資の申込方法**

■	融資申込の流れ	2
1	割引・譲渡担保の仮登録	3
2	融資申込完了の確認	12

■融資申込の流れ

ここでは 割引申込、譲渡担保申込の流れについて説明します。



1 割引・譲渡担保の仮登録

ここでは 割引・譲渡担保申込の仮登録手順について説明します。

① 割引・譲渡担保申込の仮登録

1. [融資申込]タブをクリックします。

▶ 融資申込メニュー画面が表示されます。

割引を申し込む場合は

2. [割引申込]ボタンをクリックします。

▶ 融資申込対象債権検索画面が表示されます。

譲渡担保を申し込む場合は

2. [譲渡担保申込]ボタンをクリックします。

▶ 融資申込対象債権検索画面が表示されます。

トップ 債権情報照会 債権発生請求 債権譲渡請求 債権一括請求 融資申込 その他請求 管理業務

融資申込 融資申込対象債権検索 SCROGO71101

① 対象の債権を選択 ⇒ ② 債権内容を入力 ⇒ ③ 債権内容を確認 ⇒ ④ 債権終了

検索条件を入力後、「検索」ボタンをクリックしてください。
(必須)欄は必ず入力してください。

■ 申込基本情報

申込区分 選択

希望日 (必須) 2015/09/25 (YYYY/MM/DD)

登録債権数 0

債権金額(合計)(円) 0

計算

対象一括の入力による登録債権数、「債権金額(合計)(円)」の算出は、「計算」ボタンを押してください。

■ 申込人情報(譲渡人) 決済口座選択

支払コード (必須) 100 (半角数字4桁)

口座種別 (必須) ☐ 普通 ☐ 当座 ☐ 別段

口座番号 (必須) 2149948 (半角数字7桁)

支払選択

検索条件を表示 検索条件を表示します。

■ 検索条件

検索方法選択 (必須) ☐ 記録番号による検索 ☐ 詳細条件による検索

■ 記録番号検索条件(記録番号で検索する場合、指定する)

記録番号 (半角英数字20文字)

■ 詳細検索条件(金額、期日等で検索する場合、指定する)

請求区分 選択

債権金額(円) ～ (半角数字10桁11桁)

支払期日 ～ (YYYY/MM/DD)

伝記記録有無 ☐ 無し ☐ 有り ☐ 指定しない

■ 検索条件情報(相手方情報) 取引先選択

金融機関コード (半角数字4桁)

支払コード (半角数字3桁)

金融機関選択

口座種別 ☐ 普通 ☐ 当座 ☐ 別段 ☐ 指定しない

口座番号 (半角数字7桁)

検索 戻る

3. 申込基本情報を入力します。

詳細は、「Ⅱ-5 ページ」をご参照ください

4. [決済口座選択]ボタンをクリックして、決済口座を指定します。

詳細は、「Ⅱ-6 ページ」をご参照ください



■ 詳細は「Ⅴ Q&A・補足資料-1」各画面における共通操作をご参照ください。

詳細は、「Ⅱ-7 ページ」をご参照ください

5. 検索条件を入力後、[検索]ボタンをクリックして、対象となる明細を検索します。

■融資申込対象債権検索画面について

1. 申込基本情報

■ 申込基本情報

申込区分	① 割引
希望日(必須)	② 2015/09/25 (YYYY/MM/DD)
登録債権数	③ 0
債権金額(合計)(円)	④ 0

対象一覧の入力による「登録債権数」、「債権金額(合計)(円)」の更新は、「計算」ボタンを押してください。

計算



■[計算]ボタンをクリックすると、対象一覧で選択されている債権の合計件数、合計金額が③④に更新表示されます。

No	項目名	必須 任意	属性(桁数)	説明
1	申込区分	-	-	割引申込の場合、「割引」と表示されます。 譲渡担保申込の場合、「譲渡担保」と表示されます。
2	希望日	必須	半角 YYYY/MM/DD	割引実行、または担保差入の希望日を入力します。
3	登録債権数	-	-	[計算]ボタンをクリックすることで、対象一覧で選択されている債権の合計数と合計金額が更新されます。
4	債権金額(合計)(円)	-	-	



■至急の割引、支払期日間近の債権の割引実行、または担保差入をご希望の場合は、必ずお取引店の担当者までご相談願います。

2. 申込人情報(譲渡人)

申込人情報(譲渡人)

決済口座選択

支店コード(必須) ⑤ 100 (半角数字3桁)

口座種別(必須) ⑥ ☐ 普通 ☒ 当座 ☐ 別段

口座番号(必須) ⑦ 2149946 (半角数字7桁)

支店選択

■ 債権者情報⑤～⑦の入力は、[決済口座選択]ボタンをクリックし、決済口座を選択することでも対応できます。

■ 支店コードが不明な場合、[支店選択]ボタンをクリックすることで、支店を選択いただけます。

■ 操作方法の詳細は「V Q&A・補足資料—1」各画面における共通操作」をご参照ください。

No	項目名	必須 任意	属性(桁数)	説明
5	支店コード	必須	半角数字 3 桁	支店コードを入力します。
6	口座種別	必須	-	「当座」を選択します。
7	口座番号	必須	半角数字 7 桁	口座番号を入力します。

3. 検索項目



- 債権の検索条件項目は、以下のとおりです。
検索したい条件項目を指定してください。

■ 検索条件

検索方法選択(必須) ⑧
 ☐ 記録番号による検索
 ☒ 詳細条件による検索

[ページの先頭に戻る](#)

■ 記録番号検索条件(記録番号で検索する場合、指定する)

記録番号 ⑨
 (半角英数字20文字)

[ページの先頭に戻る](#)

■ 詳細検索条件(金額、期日等で検索する場合、指定する)

請求者区分	債権者
債権金額(円)	⑩ <input type="text"/> ~ <input type="text"/> (半角数字10桁以内)
支払期日	⑪ <input type="text"/> ~ <input type="text"/> (YYYY/MM/DD)
信託記録有無	⑫ <input type="radio"/> 無し <input type="radio"/> 有り <input checked="" type="radio"/> 指定しない
● 債務者情報(相手方情報)	
<div> <div>取引先選択</div> <div>金融機関選択</div> </div>	
金融機関コード	⑬ <input type="text"/> (半角数字4桁)
支店コード	⑭ <input type="text"/> (半角数字3桁)
口座種別	⑮ <input type="radio"/> 普通 <input type="radio"/> 当座 <input type="radio"/> 別段 <input checked="" type="radio"/> 指定しない
口座番号	⑯ <input type="text"/> (半角数字7桁)

[ページの先頭に戻る](#)



- 債務者情報⑬～⑯は、[取引先選択]ボタンをクリックし、取引先の選択により自動的に表示されます。
- 金融機関コード、支店コードが不明な場合、[金融機関選択]ボタンのクリックにより検索できます。
- 操作方法の詳細は「V Q&A・補足資料-1」各画面における共通操作をご参照ください。

No	項目名	必須 任意	属性(桁数)	説明
8	検索方法選択	必須	—————	「記録番号による検索」「詳細条件による検索」いずれかを選択します。
9	記録番号	——	半角英数字 20 文字	No8「検索方法選択」が「記録番号による検索」の場合、お取引の記録番号を入力必須とします。 (英字は大文字のみ)
10	債権金額(円)	任意	半角数字 10 桁	お取引の債権金額を入力します。
11	支払期日	任意	半角 YYYY/MM/DD	お取引の支払期日を入力します。
12	信託記録有無	任意	—————	「指定しない」を選択します。
13	金融機関コード	任意	半角数字 4 桁	お取引先の金融機関を入力します。
14	支店コード	任意	半角数字 3 桁	お取引先の支店コードを入力します。
15	口座種別	任意	—————	お取引先の口座種別を「普通」「当座」「指定しない」より選択します。
16	口座番号	任意	半角数字 7 桁	お取引先の口座番号を入力します。。

- 債権金額(円)により検索する場合には、最小額および最高額の両項目を指定してください。
- 支払期日により検索する場合には、開始日および終了日の両項目を指定してください。



- ・債権者、債務者が当該債権に対して、変更記録請求を行っている場合
- ・既に融資申込済の場合 等

▶ 融資申込仮登録画面が表示されます。

トップ 借入情報照会 借入発生請求 借入返済請求 借入一括請求 融資申込 その他請求 管理業務

融資申込

融資申込仮登録

① 対象の借入を選択 → ② 仮登録内容を入力 → ③ 仮登録内容を確認 → ④ 仮登録完了

※登録する内容を入力し、「仮登録の確認」ボタンを押してください。
(必須)欄は必ず入力してください。

全て表示 表示内容を切り替えます。

■ 申込基本情報

申込区分 選択

返済形態 (必須) ① 全額返済 借入の全額を申し込む場合に選択
② 分割返済 申し込む借入のうち、全額ではないものを全額に選択 (一括より申し込む金額を入力する)

希望日 2015/09/25

登録残数 1

借入金額(合計) (円) 25,000,000 計算

申込金額(合計) (円) 25,000,000

申込人による借入保証 (保証付有無) 無

請求者Ref.No. [フリー入力欄] (半角英数字40文字以内)

※一括の入力による「申込金額(合計) (円)」の更新は、「計算」ボタンを押してください。
「請求者Ref.No.」はお客様と取引先で請求を管理するためのフリー入力欄です。注文書や請求書の番号を入力できます。

■ 申込人情報(請求人)

利用者番号 0000005K3

法人名/個人事業名 株式会社 〇〇〇〇

口座 9999 株式会社 〇〇〇〇 本店 当座 〇〇〇〇〇〇 〇〇〇〇〇〇

■ 申込先情報(請求先)

金融機関 9999 株式会社 〇〇〇〇

支店コード (必須) 100 (半角数字7桁) 支店選択

口座種別 (必須) ① 普通 ② 当座 ③ 別段

口座番号 (必須) 〇〇〇〇〇〇〇〇 (半角数字7桁)

1件中1-1件を表示

10ページ前 前ページ 1 次ページ 10ページ次

No.	記録番号	借入者名 借入元金融機関	支払期日	借入 保証の有無	借入金額(円)	申込金額(円) (必須)
1	00000052400000.00000	株式会社 〇〇〇〇 株式会社 〇〇〇〇 株式会社 〇〇〇〇 株式会社 〇〇〇〇 株式会社 〇〇〇〇	2015/11/30	無	25,000,000	25,000,000

10ページ前 前ページ 1 次ページ 10ページ次

■ 申請情報

担当者 株式会社 〇〇〇〇

コメント [フリー入力欄] (250文字以内)

戻る 仮登録の確認へ

8. 申込情報を入力します。

詳細は、「Ⅱ-10 ページ」をご参照ください



■「請求者 Ref.No.」はお客様とお取引先とで請求を管理するためのフリー入力欄です。注文書や請求書の番号を入力できます。

9. 分割譲渡の場合、譲渡金額を入力します。

10. 必要に応じて「コメント」を入力します。

11. [仮登録の確認]ボタンをクリックします。

▶ 融資申込仮登録確認画面が表示されます。

■融資申込仮登録画面について

1. 申込基本情報

■ 申込基本情報

申込区分	割引
譲渡形態(必須) ①	<input checked="" type="radio"/> 全額譲渡 債権の全額を申し込む場合に選択 <input type="radio"/> 分割譲渡 申し込む債権のうち、全額でないものを含む場合に選択 (一覽より申し込む金額を入力する)
希望日	2015/09/25
登録債権数 ②	1
債権金額(合計)(円) ③	25,000,000
申込金額(合計)(円) ④	25,000,000
申込による債務保証(保証付与有無)	有
請求者Ref.No. ⑤	<input type="text"/> (半角英数字40文字以内)

対象一覧の入力による「申込金額(合計)(円)」の更新は、「計算」ボタンを押してください。
「請求者Ref.No.」はお客様とお取引先とで請求を管理するためのフリー入力欄です。注文書や請求書の番号を入力できます。

[ページの先頭に戻る](#)

計算

■ 申込情報(譲渡人)

利用者番号	000008SK3
法人名/個人事業者名	でんさい食品
口座	9999 でんさい銀行 100 本店 当座 9149946 テンサイ決済

[ページの先頭に戻る](#)

■ 申込先情報(譲受人)

金融機関	9999 でんさい銀行
支店コード(必須) ⑥	100 (半角数字3桁)
口座種別(必須) ⑦	<input type="radio"/> 普通 <input checked="" type="radio"/> 当座 <input type="radio"/> 別段
口座番号(必須) ⑧	8888888 (半角数字7桁)

[ページの先頭に戻る](#)

支店選択

■ 申込先情報(譲受人)

金融機関	9999 でんさい銀行
支店コード(必須) ⑥	100 (半角数字3桁)
口座種別(必須) ⑦	<input type="radio"/> 普通 <input checked="" type="radio"/> 当座 <input type="radio"/> 別段
口座番号(必須) ⑧	8888888 (半角数字7桁)

[ページの先頭に戻る](#)

支店選択



■[計算]ボタンをクリックすると、選択されている債権の合計件数、合計金額が②～④に更新表示されます。

■支店コードが不明な場合、[支店選択]ボタンをクリックすることで、支店を選択いただけます。
 詳細は「Ⅴ Q&A・補足資料」① 各画面における共通操作をご参照ください。

No	項目名	必須 任意	属性(桁数)	説明
1	譲渡形式	必須	-	「全額譲渡」「分割譲渡」いずれかを選択します。 「全額譲渡」が初期表示されています。
2	登録債権数	-	-	[計算]ボタンをクリックすることで、選択されている債権の合計数と合計金額が更新されます。
3	債権金額(合計)(円)	-	-	
4	申込金額(合計)(円)	-	-	
5	請求 Ref.No.	任意	半角英数 40 桁以内	お客さまとお取引先で債権を管理するためのフリー入力項目です。 (英字は大文字のみ、記号は下記の 4 種が入力可です。) <ul style="list-style-type: none"> (括弧開始) 括弧終了 - ハイフン . ピリオド
6	支店コード	必須	半角数字 3 桁	割引実行、または担保差入申込先の支店コードを入力します。
7	口座番号	必須	-	「当座」を選択します。
8	口座番号	必須	半角数字 7 桁	口座番号を入力します。

トップ 借入情報照会 借入発生請求 借入返済請求 借入一括請求 融資申込 その他請求 管理業務

融資申込

融資申込仮登録確認

① 対象の借入を選択 → ② 仮登録内容を入力 → ③ 仮登録内容を確認 → ④ 仮登録完了

以下の内容で融資申込の仮登録を行います。
内容を確認した後、「内容を確認しました」欄をチェックし、「仮登録の実行」ボタンをクリックしてください。

全て表示 表示内容を切り替えます。

■ 申込基本情報

申込区分 割付
希望日 2015/09/25
登録借入数 1
借入金額(合計)(PD) 25,000,000
申込金額(合計)(PD) 25,000,000
申込人による借入保証(保証行有無) 有
請求者No. No.

■ 申込人情報(借入人)

利用番号 0000005K3
法人名/個人事業主名 株式会社
口座 9999 株式会社 銀行 100 本店 口座 9149949 プラザ(2F)

■ 申込先情報(借入先)

請求先 9999 株式会社 銀行 100 本店 口座 9999999

対象一覧

1件中1-1件を表示

No.	記録番号	借入者名 借入金種別	支払期日	借入 保証の有無	借入金額(PD)	申込金額(PD)
1	00000052400000.000006	株式会社 銀行 100 本店 株式会社 銀行 100 本店	2015/11/30	無	25,000,000	25,000,000

10ページ前 前ページ 次ページ 10ページ次

■ 申込情報

申込者 株式会社
コメント

内容を確認しました

戻る 仮登録の実行

融資申込仮登録完了

① 対象の借入を選択 → ② 仮登録内容を入力 → ③ 仮登録内容を確認 → ④ 仮登録完了

融資申込の仮登録が完了しました。承認待ちの承認待ち受けてください。

全て表示 表示内容を切り替えます。

■ 受付情報

請求番号 5801620150120000233

■ 申込基本情報

申込区分 割付
希望日 2015/09/25
登録借入数 1
借入金額(合計)(PD) 25,000,000
申込金額(合計)(PD) 25,000,000
申込人による借入保証(保証行有無) 有
請求者No. No.

■ 申込人情報(借入人)

利用番号 0000005K3
法人名/個人事業主名 株式会社
口座 9999 株式会社 銀行 100 本店 口座 9149949 プラザ(2F)

■ 申込先情報(借入先)

請求先 9999 株式会社 銀行 100 本店 口座 9999999

対象一覧

1件中1-1件を表示

No.	記録番号	借入者名 借入金種別	支払期日	借入 保証の有無	借入金額(PD)	申込金額(PD)
1	00000052400000.000006	株式会社 銀行 100 本店 株式会社 銀行 100 本店	2015/11/30	無	25,000,000	25,000,000

10ページ前 前ページ 次ページ 10ページ次

■ 申込情報

申込者 株式会社
コメント

仮登録完了

トップへ戻る

11. 入力した内容を確認します。

12. 「内容を確認しました」をチェックします。

13. [仮登録の実行]ボタンをクリックします。

▶ 融資申込仮登録完了画面が表示されます。

14. [トップへ戻る]ボタンをクリックします。

▶ トップ画面に戻ります。



■ 仮登録内容の印刷を行う場合、[帳票作成]ボタンをクリックしてください。

以上で融資申込の仮登録が行われ、承認申請されました。

融資申込仮登録

メール

承認者

ログイン

未完了取引から
対象の承認待ちを選択

承認の実行

融資申込完了の確認



承認者の承認実行後は、以下の流れとなります。

① 申込受付の旨のメールが届く。

② 銀行の審査完了後、メールまたはお電話で審査結果をご連絡します。

(通知一覧からでも確認が可能です。詳細は「Ⅲ 融資の申込結果の確認方法」① 審査結果の確認」をご参照ください)

2

融資申込完了の確認

ここでは

仮登録した融資申込を承認者が承認し、融資申込が完了すると、トップ画面に通知されますので、内容を確認します。

① 結果通知の確認

トップ

SCOTOP1100

ログインアカウント 情報
XXXXXX株式会社
せんせい太郎 様
Taro.Densai@xxxxxx.xx.jp

最新ご利用日時
2015/09/22 10:16:08

■ 通知情報一覧

詳細	ご案内日時 (通知監視番号)	通知の種別 タイトル
詳細	2015/09/22 11:05 T00162015092200099271	[融資開始] 融資申込完了 通知
詳細	2015/09/22 10:57 T00162015092200066881	[貸付承認済] 貸付承認済通知(借付権)
詳細	2015/09/23 16:08 T00162015092300040051	[借付権による支払承認済] 支払承認済通知(借付権)
詳細	2015/09/23 15:48 T00162015092300044221	[貸付記録(借付権承認済)] 貸付記録(借付権承認済) 通知
詳細	2015/09/23 15:42 T00162015092300043981	[貸付記録(借付権承認済)] 貸付記録(借付権承認済) 請求結果

通知情報一覧

■ 未完了取引

現在の未完了取引は合計7件です。

□ 承認済未完了取引件数 - 0件 (期間満了 - 0件)

□ 承認済未完了取引件数 - 1件 (期間満了 - 0件、承認済 - 1件)

□ 承認済未完了取引件数 - 6件 (期間満了 - 0件、承認済 - 2件)

※ 直近14日間で、みなし承認済により、期間切れもしくは無効になった承認済未完了取引件数です。
なお、承認済 - 無効になった承認済未完了取引は、承認済一覧より自動で削除されます。

承認済未完了取引一覧

承認済未完了取引一覧

承認済未完了取引一覧

1. トップ画面のお知らせ欄[詳細]ボタンをクリックします。

▶ 融資申込通知詳細画面が表示されます。

融資申込通知詳細 SCKOGC71204

融資申込が行われましたので、内容をお知らせします。

全て表示 表示内容も切り替えます。

■ 通知管理情報

通知管理番号 T0016201509220000927

■ 受付情報

請求番号 S0016201509220000393

■ 申込基本情報

申込番号 10000000050032

申込日時 2015/09/22 11:05:19

申込区分 割引

希望日 2015/09/25

登録債権数 1

債権金額(合計)(円) 25,000,000

申込金額(合計)(円) 25,000,000

申込人による債務保証(保証付与有無) 有

請求者 Ref. No.

■ 申込人情報(譲渡人)

利用者番号 000008SK3

法人名/個人事業者名 でんさい食品

口座 9999でんさい銀行 100 本店 当座 2149946 テンサイ銀行

■ 申込先情報(譲受人)

譲受先 9999でんさい銀行 100 本店 当座 9998888

1件中 1-1 件を表示

10ページ前 前ページ 1 次ページ 10ページ次

No.	記録番号	債権者名 債務者金融機関	支払期日	債務 保証の 有無	債権金額(円)	申込金額(円)
1	000008S2400000.J00005	テンサイエンタテインメント でんさい商事株式会社 9999でんさい銀行 100 本店	2015/11/30	無	25,000,000	25,000,000

10ページ前 前ページ 1 次ページ 10ページ次

帳票作成

閉じる

2. 融資申込結果内容が表示されますので、内容を確認します。



■ 融資申込結果詳細の印刷を行う場合、[帳票作成]ボタンをクリックしてください。



融資の申込結果の確認方法

1	審査結果の確認.....	2
---	--------------	---

ここでは 仮登録した融資申込を承認者が承認し、当行で審査が完了すると、トップ画面に通知されますので、内容を確認します。

トップ
債権情報照会
債権発生請求
債権返済請求
債権一括請求
請求申込
その他請求
管理業務

トップ

■ ロギンアカウント 情報
XXXXXXXXXX株式会社
でんたろく 様
Taro.Denta@XXXXXXXXXX.jp

新着 | 利用日時
2015/09/22 10:49:44

■ 通知情報一覧

詳細	ご案内日時 (通知管理番号)	通知の件名 タイトル
詳細	015/09/22 12:06 T00162015092200016090	(新着通知) 請求申込結果通知
詳細	015/09/22 11:48 T00162015092200013750	(支払等記録) 支払等記録請求請求結果
詳細	015/09/22 11:26 T00162015092200011910	(請求書による支払等記録) 支払等記録請求請求結果
詳細	015/09/22 10:51 T00162015092200008880	(支払等記録) 支払等記録請求結果 (請求書)
詳細	015/09/22 10:50 T00162015092200004505	(請求書による支払等記録) 支払等記録請求請求通知

■ 未完了取引

現在未完了取引は合計5件です。

- 請求支払済み取引件数 - 0件 (期間満了 - 0件)
- 未請求支払済み取引件数 - 0件 (期間満了 - 0件 (未完了にすぎず))
- 差戻し取引件数 - 1件 (期間満了 - 0件、期間切れ - 1件)
- 承認待ち取引件数 - 4件 (期間満了 - 0件、期間切れ - 2件)

■ 承認未承認状況一覧

申請 (承認済) 済み0件取引、処理状況を確認できます。

承認待ち一覧

承認済み一覧

承認待ち承認状況一覧

サービスに一切の不利益が生ずる場合には、下記までご連絡ください。
 みずほコーポレート銀行 お客様相談室
 TEL:01-2345-6789 Mail:corporate@mizuho.jp

1. トップ画面のお知らせ欄[詳細]ボタンをクリックします。
- ▶ 融資申込通知詳細画面が表示されます。

融資審査通知詳細 SKKOGG71504

融資申込に対する手続きが完了しましたので、内容をお知らせします。

[全て表示](#) [表示内容を切り替えます。](#)

■ 通知管理情報

通知管理番号 T0016201509220001609 [ページの先頭に戻る](#)

■ 受付情報

一括依頼番号 0016201509220000004352 [ページの先頭に戻る](#)

■ 基本情報

登録区分	承諾
返済形式	自前(一括申込)
申込区分	割引
グループ番号	10000000000057
返済日	2015/09/22
登録債数	1
債権金額(合計)(円)	25,000,000
申込金額(合計)(円)	25,000,000

[ページの先頭に戻る](#)

■ 申込人情報(譲渡人)

利用者番号	000008SK3
法人名/個人事業者名	でんさい食品
口座	9999でんさい銀行 100 本店 当座 2149946 テラサインビシ

[ページの先頭に戻る](#)

■ 譲受人情報

口座	9999でんさい銀行 100 本店 当座 8888888
----	------------------------------

[ページの先頭に戻る](#)

[帳票作成](#) [閉じる](#)

2. 融資申込結果内容が表示されますので、内容を確認します。



■ 融資申込結果詳細の印刷を行う場合、[帳票作成]ボタンをクリックしてください。

IV**こんな時には**

1	融資申込状況について.....	2
	1 融資申込状況を照会したい	2
2	でんさい返却について.....	6
	1 でんさい返却の流れを知りたい	6
	2 でんさい返却の申込結果を確認したい	7
3	預けたでんさいが支払不能になった	10
	1 支払不能時の流れを知りたい	10
	2 支払不能になったでんさいの処理結果を確認したい	11

1 融資申込状況について

1 融資申込状況を照会したい

ここでは 割引や譲渡担保の申込状況を照会する手順を説明します。

① 融資申込情報の指定

The screenshot shows a web application interface for financing applications. At the top, there is a navigation bar with tabs: トップページ, 融資情報照会, 融資発生請求, 融資譲渡請求, 融資一括請求, 融資申込, その他請求, and 管理業務. The '融資申込' tab is selected. Below the navigation bar, there is a header section with 'トップ' and 'SDTOP11100'. A user profile section shows 'ログインアカウント情報' for 'XXXX株式会社' with email 'Taro.Demo@xxxxxx.co.jp' and a login date of '2015/09/22 10:49:44'. The main content area is divided into sections: '通知情報一覧' (Notification Information List), '未完了取引' (Unsettled Transactions), and '承認未承認状況一覧' (Approval/Non-approval Status List). The '通知情報一覧' section contains a table with columns for '詳細' (Details), 'ご案内日時' (Guidance Date/Time), and '通知の種別' (Notification Type). The '未完了取引' section lists various transaction statuses with checkboxes and buttons for '承認待ち一覧' (Waiting for Approval), '差戻し待ち一覧' (Waiting for Return), and '承認済み一覧' (Approved). The '承認未承認状況一覧' section has a button for '承認未承認状況一覧'. At the bottom, there is a '融資申込メニュー' (Financing Application Menu) section with buttons for '割引申込' (Discount Application), '譲渡担保申込' (Transfer Collateral Application), and '照会' (Check). The '照会' button is highlighted with an orange arrow pointing to it from the right side of the page.

1. [融資申込]タブをクリックします。

▶ 融資申込メニュー画面が表示されます。

2. [照会]ボタンをクリックします。

▶ 融資申込状況検索画面が表示されます。

3. [決済口座選択]ボタンをクリックして、決済口座を指定します。



■詳細は「V Q&A・補足資料―① 各画面における共通操作」をご参照ください。



■[検索条件非表示]/[検索条件表示]ボタンをクリックすることで、検索条件を表示/非表示に切り替えることができます。

詳細は、次ページをご参照ください

4. 必要に応じて検索条件を入力します。

5. [検索]ボタンをクリックします。

▶ 対象一覧が表示されます。

【検索項目】



■ 申込情報の検索条件項目は、以下のとおりです。すべて任意項目です。
検索したい条件項目のみ指定してください。

■ 申込情報検索条件

申込番号	①	<input type="text"/>	〈半角数字13桁〉
記録番号	②	<input type="text"/>	〈半角英数字20文字〉
申込区分	③	<input checked="" type="checkbox"/> 割引 <input checked="" type="checkbox"/> 譲渡担保	
申込受付ステータス	④	<input checked="" type="checkbox"/> 申込済 <input checked="" type="checkbox"/> 譲渡手続中 <input checked="" type="checkbox"/> 譲渡済 <input checked="" type="checkbox"/> 返戻手続済	
申込日	⑤	<input type="text"/> ~ <input type="text"/>	〈YYYY/MM/DD〉
希望日	⑥	<input type="text"/> ~ <input type="text"/>	〈YYYY/MM/DD〉
債権金額(円)	⑦	<input type="text"/> ~ <input type="text"/>	〈半角数字10桁以内〉
申込金額(円)	⑧	<input type="text"/> ~ <input type="text"/>	〈半角数字10桁以内〉

[ページの先頭に戻る](#)

No	項目名	必須 任意	属性(桁数)	説明
1	申込番号	任意	半角数字13桁	お取引の申込み番号を入力します。
2	記録番号	任意	半角英数字20桁	お取引の記録番号を入力します。 (英字は大文字のみ)
3	申込区分	任意	—————	検索対象の申込区分をチェックします。
4	申込受付ステータス	任意	—————	検索対象の申込受付ステータスをチェックします。
5	申込日(From~To)	任意	半角 YYYY/MM/DD	お取引の申込日を範囲指定します。
6	希望日(From~To)	任意	半角 YYYY/MM/DD	お取引の希望日を範囲指定します。
7	債権金額(円)(From~To)	任意	半角数字10桁以内	お取引の債権金額を範囲指定します。
8	申込金額(円)(From~To)	任意	半角数字10桁以内	お取引の申込金額を範囲指定します。

融資申込状況検索

検索条件の入力

検索条件を入力後、「検索」ボタンをクリックしてください。
(必須)欄は必ず入力してください。

■ 申込人情報(申込人) 決済口座選択

申込コード(必須) 100 (半角数字3桁) 申込選択

口座種別(必須) ☐普通 ☐当座 ☐別段

口座番号(必須) 2149945 (半角数字7桁)

検索条件表示 検索条件を表示します。

対象一覧

3件中1-3件を表示

No.	申込番号 記録番号	申込区分 申込受付	申込人名 申込人口座	申込日時 希望日	借入金額(PD) 申込金額(PD)
1	1800000000001 00000000000000000000	融資 返済手続済	アサヒ(有)PC でんさい(株) 100 半段 当座 2149945	2015/08/23 16:29:18 2015/08/21	20,000,000 20,000,000
2	1800000000001 00000000000000000000	融資 返済手続済	アサヒ(有)PC でんさい(株) 100 半段 当座 2149945	2015/08/23 16:29:18 2015/08/21	25,000,000 25,000,000
3	1800000000002 00000000000000000000	融資 返済済	アサヒ(有)PC でんさい(株) 100 半段 当座 2149945	2015/09/22 11:05:19 2015/09/25	25,000,000 25,000,000

16ページ前 前ページ 1 次ページ 16ページ次

戻る

6. 検索条件に該当する申込情報が一覧表示されますので、申込受付状況を確認します。

申込済	銀行へのお申込みが済んでいる状態です。
譲渡手続中	銀行がお申込み内容を確認している状態です。
譲渡済	銀行がお申込みを承諾した状態です。
返戻手続済	銀行がお申込みをお断りした状態です。

7. [戻る]ボタンをクリックします。

▶ 融資申込メニュー画面に戻ります。

2 でんさい返却について

1 でんさい返却の流れを知りたい

ここでは 銀行の審査が完了したでんさいの返却の流れについて説明します。



■返却操作はでんさいネット上ではできません。

でんさいの返却お申込み

- ・お取引店にご連絡いただき、返却に関する書面の準備を行っていただきます。
(申込書類については、営業店あてお問い合わせください)



銀行受付

- ・お取引店ででんさいの返却手続きを行います。



結果確認

- ・債権情報照会画面にて結果を確認します。
※操作の詳細は「IV こんな時には－7 ページ」をご参照ください。



- 審査完了前の照会については、「IV こんな時には－2 ページ」をご参照ください。
- 審査完了前の返却についても、上記と同様のお申込が必要となりますのでお取引店へお問い合わせください。

2 でんさい返却の申込結果を確認したい

ここでは お取引店へのでんさい返却お申し込み後、結果を照会する手順を説明します。

① でんさい返却申込情報の指定

1. [債権情報照会]タブをクリックします。

▶ 開示メニュー画面が表示されます。

2. [債権照会(開示)]ボタンをクリックします。

▶ 債権照会(開示)条件入力画面が表示されます。

3. 検索条件を入力後、[検索]ボタンをクリックします。

▶ 即時照会結果一覧画面が表示されます。



■ 検索条件で「記録番号」を入力すると、対象となる債権を1つに絞り込むことができます。

■ 検索条件の設定方法詳細については、操作マニュアル「債権情報照会編」をご参照ください。

トップ | 債権情報照会 | 債権発生請求 | 債権譲渡請求 | 債権一括請求 | 融資申込 | その他請求 | 管理業務

債権情報照会

即時照会結果一覧 SKKDSG11103

① 照会条件の入力 → ② 照会結果を確認

検索条件表示 検索条件を表示します。

債権情報(記録番号)の照会を行いました。
対象の照会結果を選択してください。

記録番号一覧

並び順: 記録番号 [昇] [降] 再表示

2件中 1-2件を表示

10ページ前 前ページ 次ページ 10ページ次

債権情報 (記録番号)	記録番号	債権者	債務者	債権金額(P)	支払期日
詳細	000004LT70001B400014	フジ(株)カワチ・49719	フジ(株)カワチ・49719	1,000,000	2016/03/31
詳細	000004LT70001B800003	フジ(株)カワチ・49719	フジ(株)カワチ・49719	4,500,000	2016/03/31

※ 支払期日(支払期)の照会の場合は、記録番号のみ表示されます。

ダウンロード(CSV形式) 照会結果をタブ区切りのファイルでダウンロードできます。

ダウンロード(共通フォーマット形式) 照会結果を金額規定の固定長形式のファイルでダウンロードできます。

戻る 照会結果印刷

4. 対象となる明細の[詳細]ボタンをクリックすると、債権の詳細が表示されますので、内容を確認します。

債権詳細 SOKDS011104

選択した債権情報の詳細は以下の通りです。

開示(記録事項の開示)情報

株式会社 金銀電子債権ネットワーク
事務受託者 でんさい銀行

■ 最新債権情報

記録番号	000004LT700018A00014
発生日	2015/07/01
支払期日	2016/03/31
最終支払日	—
債権金額	¥1,000,000円
費用等	¥0円
未決済金額	¥1,000,000円
譲渡記録回数	1回
分割記録回数	0回
保証記録回数	1回
強制執行等記録有無	無
信託記録有無	無
支払等記録有無	無
特別求償権有無	—
譲渡制限有無	無
債権状態区分	存在
支払不能事由	—
支払不能事由詳細	—
異議申立有無	無
請求者Ref No.	VO195918(2)

● 債権者情報

利用者属性	法人(金融機関)
法人名/個人事業者名	でんさい銀行株式会社
法人名/個人事業者名カナ	デンサイギンカブシカイシャ
代表者名	でんさい太郎
住所	東京都千代田区
金融機関コード	9999
金融機関名	でんさい銀行
金融機関名カナ	デンサイギンカ
支店コード	100
支店名	本店
支店名カナ	ホテン
決済口座種別	当座
決済口座番号	019100X
決済口座名義	デンサイギンカ ホテンカビキ

[ページの先頭に戻る](#)

● 債務者情報

利用者属性	法人(金融機関を除く)
法人名/個人事業者名	でんさい商事株式会社
法人名/個人事業者名カナ	デンサイショウシカブシカイシャ
代表者名	でんさい次郎
住所	東京都千代田区
金融機関コード	9999
金融機関名	でんさい銀行
金融機関名カナ	デンサイギンカ
支店コード	100
支店名	本店
支店名カナ	ホテン
決済口座種別	当座
決済口座番号	013100X
決済口座名義	デンサイショウシカ

[ページの先頭に戻る](#)

● 保証人情報

利用者属性	法人(金融機関を除く)
法人名/個人事業者名	でんさい生命株式会社
法人名/個人事業者名カナ	デンサイセイメイカブシカイシャ
代表者名	でんさい二郎
住所	東京都千代田区
電子記録年月日	2015/07/06

[ページの先頭に戻る](#)

5. でんさい返却の申込結果が表示されますので、内容を確認します。

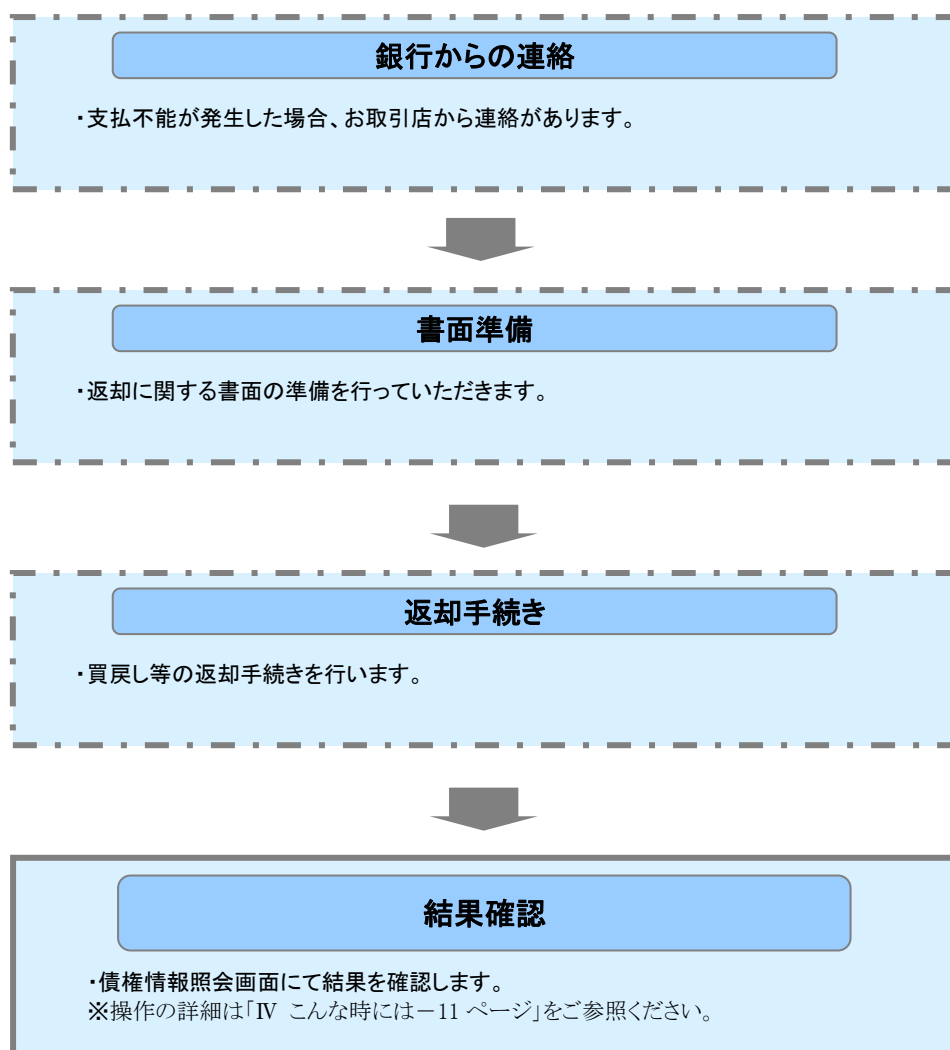


■ 結果詳細の印刷を行う場合、[印刷]ボタンをクリックしてください。

3 預けたでんさいが支払不能になった

1 支払不能時の流れを知りたい

ここでは 預けたでんさいが支払不能になった場合の流れについて説明します。



2 支払不能になったでんさいの処理結果を確認したい

ここでは 支払不能になったでんさいの処理結果を照会する手順を説明します。

① 支払不能となったでんさいの指定

1. [債権情報照会]タブをクリックします。

▶ 開示メニュー画面が表示されます。

2. [債権照会(開示)]ボタンをクリックします。

▶ 債権照会(開示)条件入力画面が表示されます。

3. 検索条件を入力後、[検索]ボタンをクリックします。

▶ 即時照会結果一覧画面が表示されます。



■ 検索条件で「記録番号」を入力すると、対象となる債権を1つに絞り込むことができます。

■ 検索条件の設定方法詳細については、操作マニュアル「債権情報照会編」をご参照ください。

トップ 債権情報照会 債権発生請求 債権譲渡請求 債権一括請求 融資申込 その他請求 管理業務

債権情報照会

即時結果一覧 SOKDSG11103

① 照会条件の入力 → ② 照会結果を確認

債権情報(記録事項)の照会を行いました。
対象の検索結果を選択してください。

検索条件表示 追加条件を表示します。

記録番号一覧

並び順: [記録番号] [降昇] 再表示

2件中 1-2件を表示

債権情報 (記録事項)	記録番号	債権者	債務者	債権金額(円)	支払期日
詳細	000004L7700018A00014	トヨタ自動車株式会社	トヨタ自動車株式会社	1,000,000	2016/03/31
詳細	000004L7700018B00003	トヨタ自動車株式会社	トヨタ自動車株式会社	4,500,000	2016/03/31

10ページ前 前ページ 次ページ 10ページ次

ダウンロード(GSV形式) 照会結果をタブ区切りのファイルでダウンロードできます。

ダウンロード(共通フォーマット形式) 照会結果を全額規定の固定長形式のファイルでダウンロードできます。

戻る 照会結果印刷

4. 対象となる明細の[詳細]ボタンをクリックすると、債権の詳細が表示されますので、内容を確認します。

債権詳細 SKDSC11104

[印刷](#)

選択した債権情報の詳細は以下の通りです。

開示(記録事項の開示)情報
株式会社 金銀電子債権ネットワーク
事務委託者 でんさい銀行

■ 最新債権情報

記録番号	000004LT700018A00014
発生日	2015/07/01
支払期日	2016/03/31
最終支払日	—
債権金額	¥1,000,000円
費用等	¥0円
未決済金額	¥1,000,000円
譲渡記録回数	1回
分割記録回数	0回
保証記録回数	1回
強制執行等記録有無	無
信託記録有無	無
支払等記録有無	無
特別求償権有無	—
譲渡制限有無	無
債権状態区分	存在
支払不能事由	1号
支払不能事由詳細	資金不足
異議申立有無	無
請求者Ref.No.	V0195918(2)

● 債権者情報

利用者属性	法人(金融機関)
法人名/個人事業者名	でんさい銀行株式会社
法人名/個人事業者名カナ	デンサイバンクカブシキガイシャ
代表者名	でんさい太郎
住所	東京都千代田区
金融機関コード	9999
金融機関名	でんさい銀行
金融機関名カナ	デンサイバンク
支店コード	100
支店名	本店
支店名カナ	ホテン
決済口座種別	当座
決済口座番号	019XXXX
決済口座名義	デンサイバンクの 銀行口座

[ページの先頭に戻る](#)

● 債務者情報

利用者属性	法人(金融機関を除く)
法人名/個人事業者名	でんさい商事株式会社
法人名/個人事業者名カナ	デンサイショウシカブシキガイシャ
代表者名	でんさい太郎
住所	東京都千代田区
金融機関コード	9999
金融機関名	でんさい銀行
金融機関名カナ	デンサイバンク
支店コード	100
支店名	本店
支店名カナ	ホテン
決済口座種別	当座
決済口座番号	018XXXX
決済口座名義	デンサイバンク

[ページの先頭に戻る](#)

● 保証人情報

利用者属性	法人(金融機関を除く)
法人名/個人事業者名	でんさい生命株式会社
法人名/個人事業者名カナ	デンサイセイメイカブシキガイシャ
代表者名	でんさい次郎
住所	東京都千代田区
電子記録年月日	2015/07/06

[ページの先頭に戻る](#)

[閉じる](#) [印刷](#)

5. 支払不能になったでんさいの処理結果が表示されますので、「支払不能事由」の項目にて内容を確認することができます。



■ 結果詳細の印刷を行う場合、[印刷]ボタンをクリックしてください。



Q&A・補足資料

1	各画面における共通操作	2
---	-------------------	---

1 各画面における共通操作

① 決済口座の指定

1. 対象となる口座の[選択]ボタンをクリックします。

▶ 決済口座が選択され、元の画面に戻ります。

② 金融機関の指定

1. 対象となる金融機関カナ名を入力し、[検索]ボタンをクリックします。

2. 検索対象の金融機関が表示されますので、[選択]ボタンをクリックします。

▶ 金融機関が選択され、元の画面に戻ります。

③ 支店の指定

支店選択

検索条件を入力し、「検索」ボタンをクリックしてください。
検索後、対象の支店を選択してください。

検索条件を表示 検索条件を再入力します。

金融機関情報

金融機関名 かんきん銀行 [ページ先頭に戻る](#)

検索条件

支店名(カナ/英数字) (必須) 支店 (全角/半角15文字以内) [ページ先頭に戻る](#)

検索

支店一覧

10ページ前 前ページ 1 次ページ 10ページ次

選択	支店コード	支店名
選択	100	本店

[ページ先頭に戻る](#)

- 対象となる支店カナ名を入力し、「検索」ボタンをクリックします。

- 検索対象の支店が表示されますので、「選択」ボタンをクリックします。

▶ 支店が選択され、元の画面に戻ります。

④ 取引先の指定

取引先一覧

取引先を選択

条件に該当する記録請求先一覧は0件です。検索条件を変更して再度検索してください。
検索条件を入力後、「検索」ボタンをクリックしてください。

検索条件を表示 検索条件を再入力します。

検索条件

利用者番号 (半角英数字9文字)

法人名/個人事業者名 (全角100文字以内/前方一致) 企業形態は除く

登録名 (全角100文字以内/前方一致)

検索

取引先一覧

並び順: 利用者番号 昇降 再表示

2件中1-2件を表示

10ページ前 前ページ 1 次ページ 10ページ次

詳細	選択	利用者番号	法人名/個人事業者名	金融機関	支店	口座種別 口座番号	登録名
詳細	選択	0000000000	カンサイエス	9999	100	当座	デンサイエス
詳細	選択	0000000000	カンサイエス	9999	100	当座	デンサイエス

[ページ先頭に戻る](#)

- 以下の情報を任意で入力し、「検索」ボタンをクリックします。

利用者番号	半角英数字9文字 (英字は大文字のみ)
法人名/個人事業者名	全角100文字以内 ／前方一致
登録名	全角100文字以内 ／前方一致

- 検索対象の取引先が表示されますので、「選択」ボタンをクリックします。

▶ 取引先が選択され、元の画面に戻ります。

このマニュアルに記載されている事柄は、将来予告なしに変更することがあります。

『宮崎太陽でんさいネットサービス』操作マニュアル

融資申込編

2016 年 4 月 18 日第1版発行

本マニュアルは、著作権法上の保護を受けています。
本マニュアルの一部あるいは全部について、(株)宮崎太陽銀行の
許諾を得ずに、いかなる方法においても無断で複写・複製すること
は禁じられています。

《お問合せ先》

宮崎太陽銀行 E B サポートセンター

0120-47-3456

受付時間 銀行営業日 9:00~17:00

ホームページ <http://www.taiyobank.co.jp>

