

『宮崎太陽でんさいネットサービス』 操作マニュアル

承諾編

この操作マニュアルについて

表記について

このマニュアルでは、操作方法を説明するために、以下の表記を使用しています。


- メニュー名、アイコン名、ボタン名は[]で囲んでいます。

(例)[OK]ボタンをクリックしてください。

- ハードウェアやソフトウェアへの損害を防止するためや、不正な操作を防止するために、守っていただきたいことや注意事項を下記例のように記載しています。

(例)  ■通知日を含む 5 営業日以内に承諾を行わないと、否認されたものとみなされ、債権者に通知されます。

- 設定、操作時に役立つ一般情報や補足情報を下記例のように記載しています。

(例)  ■登録内容の印刷を行う場合、[印刷]ボタンをクリックしてください。

- Internet Explorer、Firefox、Safari を総称してブラウザと記載します。

画面ショットについて

ご利用のパソコン、OS、ブラウザや文字サイズ、解像度の設定によっては、画面の表示が異なる場合があります。

また、ご契約時のサービス内容、ユーザ権限によって、画面の表示が異なる場合があります。

商標について

- Microsoft、Windows、Windos Vista、Internet Explorer は、Microsoft Corporation の米国およびその他の国における商標または登録商標です。
- Firefox は、米国 Mozilla Foundation の米国およびその他の国々における登録商標です。
- Mac、MacOS、Safari は米国およびその他の国々で登録された AppleInc の商標です。
- Adobe、Acrobat Reader は、Adobe Systems Incorporated(アドビシステムズ社)の商標です。

目 次

I 承諾業務の概要

- 1 サービスのご案内 2
- 2 事前に行う登録や設定について 5

II 諾否の仮登録操作方法

- 諾否仮登録の流れ 2
- 1 諾否依頼データの検索 3
- 2 諾否依頼データを承諾で仮登録 6

III こんな時には

- 1 諾否依頼データを否認で仮登録したい 2
- 2 仮登録データが承認されたかを確認したい 5
- 3 仮登録データを差戻したい 8
- 4 承諾した債権発生記録(債権者)請求を取消したい 9

IV Q&A・補足資料

- 1 Q&A 2
- 2 各画面における共通操作 4
- 3 帳票サンプル 6

I**承諾業務の概要**

- 1** サービスのご案内.....2
- 2** 事前に行う登録や設定について.....5

1 サービスのご案内

ここでは 記録請求取引の中には、被請求者の「承諾」が必要な取引があります。
被請求者が行う、承諾の概要について説明します。

概要

- ・債権発生請求（債権者請求方式）、その他請求（変更記録／保証記録／支払等記録）については、被請求者が承諾することで各種記録請求が成立します。
- ・被請求者による承諾は、担当者権限者が仮登録を行い、承認者権限者が承認することで完了します。

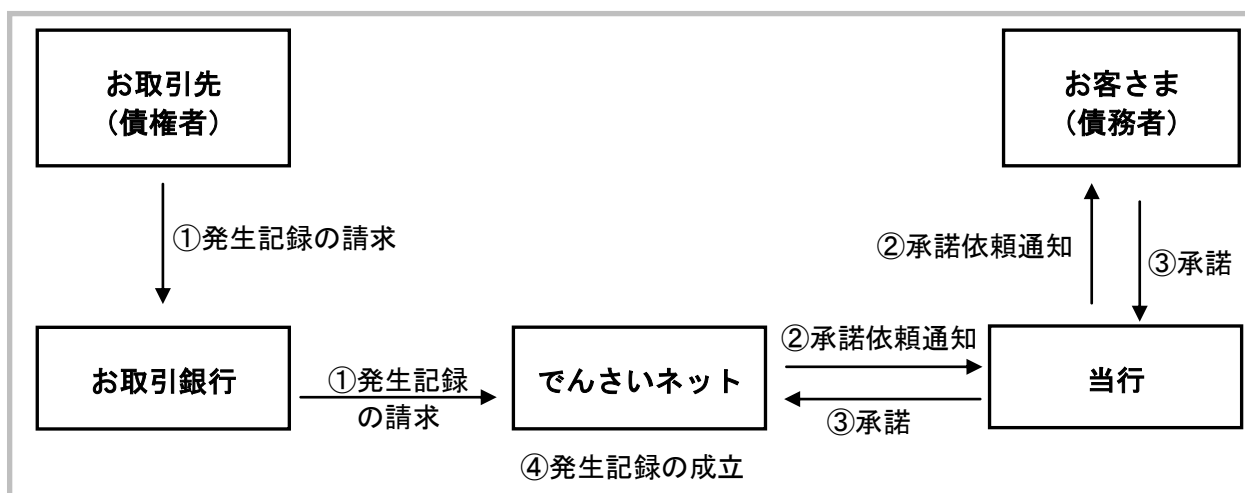


承認と承諾は、以下のように区別しております。

- 承認とは、担当者からの依頼明細を承認者が容認すること。
- 承諾とは、お客さまが確認／合意し、容認すること。

取引フロー図

【債権記録請求（債権者請求方式）例】



承諾が必要な記録請求取引

・承諾が必要な記録請求取引は、以下のものです。

- ① 債権発生請求（債権者請求方式）
- ② 変更記録
- ③ 保証記録
- ④ 支払等記録（支払者請求）

本マニュアルにて使用する文言について

■振出日（電子記録年月日）

・約束手形の振出日に相当します。『でんさいネット』に電子的な記録が行われる日です。

■支払期日

・約束手形の支払期日に相当します。支払期日になると債務者・債権者の口座間で自動的に決済が行われます。

■通知日

・『でんさいネット』から通知が行われた日です。

■操作日

・パソコン上から『でんさいネット』へ操作を行った日です。

ステータス説明について

■承認待ち（未承認）

・担当者が各請求記録の仮登録を行い、承認者に対して承認待ちの状態です。

■承認済み

・承認者による承認が行われ、『でんさいネット』へ各記録請求が行われた状態です。

■差戻し

・承認者により差戻しされ、担当者が差戻し一覧より修正および削除が行える状態です。

■承諾待ち

・請求者が各種請求記録の申請を行い、被請求者に対し承諾待ちの状態です。

承諾期限について

記録請求名	承諾期限	承諾期限切れ時の取扱
債権発生請求(債権者請求方式)	振出日を含む、5営業日以内	否認の意思表示がされたものとして取扱われます。
変更記録	通知日を含む、5営業日以内	
保証記録		
支払等記録(支払者請求)		



■営業日は、当行所定の営業日です。

取扱時間について

平 日 8 : 45 ~ 21 : 00

土 ・ 日 9 : 00 ~ 18 : 00

2 事前に行う登録や設定について

ここでは サービスを開始する前に行っていただく登録や設定について説明します。



■ 設定方法の詳細については、操作マニュアル「共通編」をご参照ください。

ユーザ権限の設定

マスターユーザが事前に[管理業務]→[ユーザ情報管理]メニューから、諾否依頼データの承認または否認を行うユーザに対して権限設定を行います。

■ 権限なし

サービスをご利用いただけません。

■ 担当者権限

諾否依頼データの承諾または否認を仮登録できる権限です。
『でんさいネット』への諾否登録にあたっては、必ず承認者(※)による承認が必要となります。
(※)承認権限を持つ任意の承認者

■ 承認者権限

承諾または否認仮登録データの承認ができる権限です。
承認者は、担当者が仮登録した諾否依頼データを承認できます。



■ 「担当者権限」「承認者権限」の両権限を持つユーザは両方の操作を兼務することが可能です。

担当者／承認者権限について

機能	説明	権限区分	
		担当者権限	承認者権限
承諾または否認の仮登録	・承諾または否認の仮登録と承認依頼 ・差戻しされた仮登録の修正、削除	○	—
承諾または否認の承認	・承諾または否認の仮登録データの承認／ 差戻し	—	○

利用可能な口座の権限設定

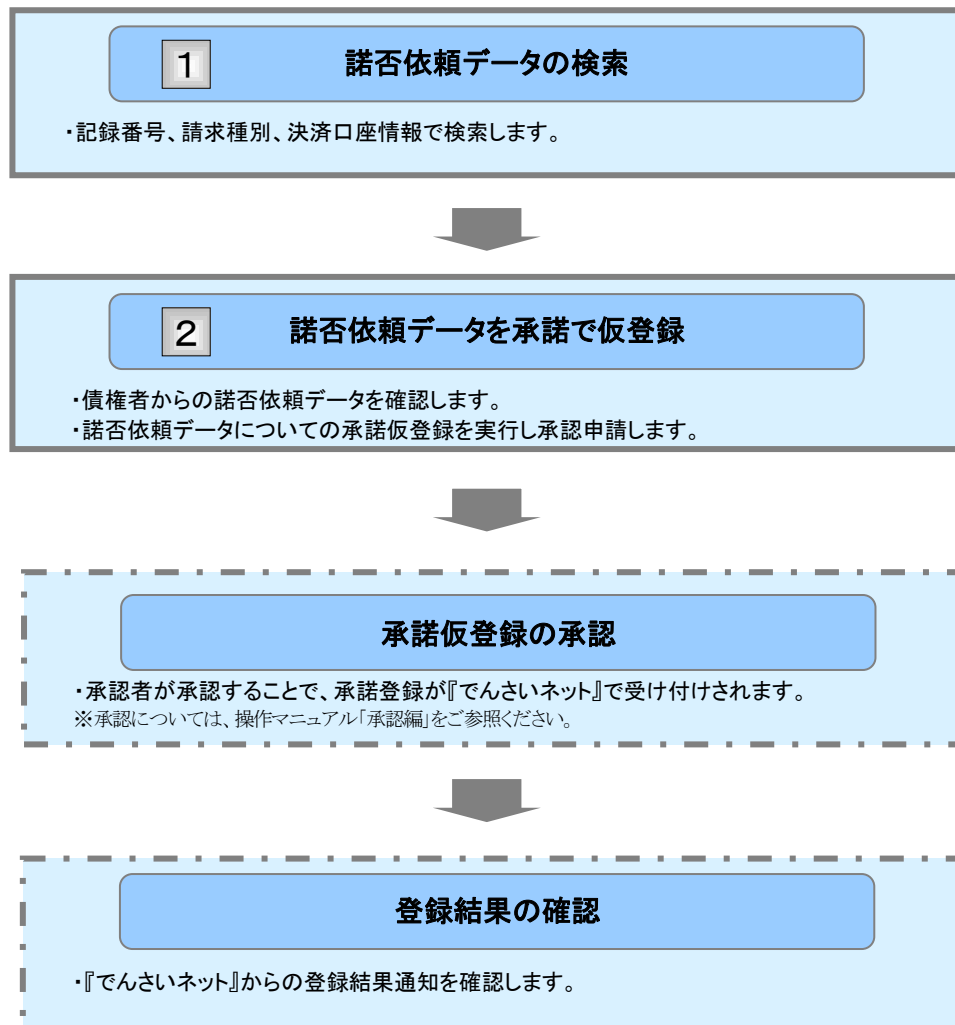
諾否依頼データの仮登録時に利用可能な口座を限定する場合は、マスターユーザが事前にメニューの[管理業務]→[ユーザ情報管理]より、ユーザごとに口座の利用権限設定を行います。

Ⅱ**諾否の仮登録操作方法**

■	諾否仮登録の流れ.....	2
1	諾否依頼データの検索	3
2	諾否依頼データを承諾で仮登録.....	6

■諾否仮登録の流れ

ここでは 諾否仮登録の流れについて説明します。



1

諾否依頼データの検索

ここでは

承諾待ちとなっている電子記録債権に対して、「承諾」するための諾否依頼データを検索する方法について説明します。



■「記録請求」の担当者権限が必要です。

① 承諾待ち一覧メニュー

1. トップ画面の[承諾待ち一覧]ボタンをクリックします。

▶ 承諾待ち一覧画面が表示されます。

2. 承諾待ち一覧の中から対象取引の[選択]ボタンをクリックします。

▶ 承諾仮登録画面が表示されます。

「Ⅱ 諾否の仮登録操作方法-6 ページ」へお進みください。



■ 承諾待ち件数が多く、承諾待ちデータの絞り込みを行う場合には、次ページをご参照ください。

■ 「並び順」を変更し[再表示]ボタンのクリックにより承諾待ち一覧が更新されます。

3. 承諾待ち一覧表の印刷を行う場合には、[印刷]ボタンをクリックします。

▶ PDF 形式にて印刷または保存できます。

② 承諾待ち依頼データの検索

承諾待ち一覧

検索条件項目

検索

承諾待ち一覧

承諾/否	諾否理由	記録番号	請求番号	決済口座(依頼先)	依頼者	諾否依頼日
承諾	2015/08/14	0000082400000500005	100 本店	9999 さんざい銀行	9999 さんざい銀行	2015/08/14
承諾			さんざい商事株式会社	さんざい食品	さんざい食品	

1. [検索条件表示]ボタンをクリックします。

▶ 検索条件項目が表示されます。



■ 検索条件項目を閉じる場合には、[検索条件非表示]ボタンをクリックします。

2. 次ページ検索項目を参考に検索条件を指定します。

詳細は、次ページをご参照ください

3. [検索]ボタンをクリックします。

▶ 下段に検索した承諾待ち一覧が表示されます

4. 承諾待ち一覧の中から対象取引の[選択]ボタンをクリックします。

▶ 承諾仮登録画面が表示されます。

「Ⅱ 諾否の仮登録操作方法-6 ページ」へお進みください。

5. 承諾待ち一覧表の印刷を行う場合には、[印刷]ボタンをクリックします。

▶ PDF 形式にて印刷または保存できます。

【検索項目】



- 承諾待ち一覧の検索条件項目は、すべて任意項目です。
検索したい条件項目のみ指定してください。

■ 検索条件

記録番号	①	<input type="text"/>	(半角英数字20文字)
請求種別	②	<input type="text"/>	▼
●決済口座情報(依頼先)			
		決済口座選択	
支店コード	③	<input type="text"/>	(半角数字3桁)
		支店選択	
口座種別	④	<input type="radio"/> 普通 <input type="radio"/> 当座 <input type="radio"/> 別段 <input checked="" type="radio"/> 指定しない	
口座番号	⑤	<input type="text"/>	(半角数字7桁)

[ページの先頭に戻る](#)



- 決済口座情報③～⑤は、[決済口座選択]ボタンをクリックし、決済口座の選択により自動的に表示されます。
- 支店コードが不明な場合、[支店選択]ボタンのクリックにより検索できます。
- 操作方法の詳細は「Ⅳ Q&A・補足資料—2」各画面における共通操作をご参照ください。

No	項目名	必須 任意	属性(桁数)	説明
1	記録番号	任意	半角英数字 20 桁	お取引の記録番号を入力します。 (英字は大文字のみ)
2	請求種別	任意	_____	お取引の請求種別を選択する場合は、承諾が依頼されている記録請求を、リストより選択します。
3	支店コード	任意	半角数字 3 桁	決済口座の支店コードを入力します。
4	口座種別	任意	_____	決済口座の口座種別を「普通」「当座」「指定しない」より選択します。
5	口座番号	任意	半角数字 7 桁	決済口座の口座番号を入力します。

2

諾否依頼データを承諾で仮登録

ここでは

諾否依頼データを承諾で仮登録申請する手順について説明します。



■承諾待ち状態で承諾期限が過ぎますと、否認の意思表示がされたものとして扱われますのでご注意ください。

① 依頼データの承諾を仮登録

トップ | 債権情報一覧 | 債権発生請求 | 債権譲渡請求 | 債権一括請求 | 融資申込 | その他請求 | 管理業務

発生記録(債権者)請求承諾仮登録 SOKAORI1401

① 対象の承諾待機を選択 → ② 承諾/否認を選択 → ③ 仮登録内容を確認 → ④ 仮登録完了

発生記録承諾待機の内容は以下の通りです。
 ① 承諾期限が過ぎますと、否認の意思表示がされたものとして扱われますのでご注意ください。
 ② 承諾/否認を選択する場合は、「承諾/否認へ(仮登録)」ボタンをクリックしてください。
 ③ 否認を行う場合は、「否認の意思表示(仮登録)」ボタンをクリックしてください。

全て表示 表示内容も切り替えます。

■ 決済口座情報(請求者情報)

利用番号 000000524
 法人名/個人事業名 株式会社
 口座 9999 株式会社 100 本店 当座 2149740 サブバンク

■ 基本情報

請求者No. 000000524
 記録番号 00000052400000500005
 債権金額(円) 20,000,000
 支払期日 2015/11/30
 返済制度有無 無
 返済制度文言
 振出日(電子記録予定年月日) 2015/08/10
 支払約束文言 債務者は、債権金額を債務者へ支払います。
 支払期日文言 支払期日がでんさいネットの業務規程に規定する一定の日に当る場合は、翌営業日を支払期日とします。
 債権可区分 可
 債務可区分 不可
 口座開設全契約等支払方法文言 この債権は、業務規程で定める場合を除き、電子記録債権法第52条に規定する口座開設金決済の方法により支払います。
 記録期間制限文言 この債権は、法的記録を行うことができます。記録期間を有しない分の記録(債権)業務規程で定める場合を除く、買付記録。

■ 債権者情報

法人名/個人事業名 株式会社
 口座 9999 株式会社 100 本店 当座 2149740 サブバンク

■ 債権者情報

法人名/個人事業名 株式会社
 口座 9999 株式会社 100 本店 当座 2149740 サブバンク

■ 申請情報

担当者 株式会社

コメント (250文字以内)

戻る 承諾の確認へ(仮登録) 否認の確認へ(仮登録)

1. 選択した依頼データの表示内容を確認します。

2. 必要に応じて「コメント」を全半角 250 文字以内で入力します。



■承認者への連絡事項等にご利用ください。

3. [承諾の確認へ(仮登録)]ボタンをクリックします。



承諾仮登録確認画面が表示されます。



■否認する場合には、「Ⅲ こんな時には—1」諾否依頼データを否認で仮登録したい」をご参照ください

② 依頼データの承諾確認

トップ 債権情報画面 債権発生請求 債権譲渡請求 債権一括請求 融資申込 その他請求 管理画面

発生記録(債権者)請求承諾仮登録確認 SKAGRI1402

① 対象の承諾記録を選択 → ② 承諾/否認を選択 → ③ 仮登録内容を確認 → ④ 仮登録完了

以下の内容で発生記録(債権者)請求承諾の仮登録を行います。
内容をご確認後、「内容を確認しました」欄にチェックし、「承諾の実行(仮登録)」ボタンを押してください。

全て表示 表示内容を切り替えます。

■ 決済口座情報(請求者情報)

利用番号	000000524
法人名/個人事業者名	でんさい商事株式会社
口座	9999 でんさい銀行 100 本店 当座 2149740 デジペイ3797

[ページ先頭に戻る](#)

■ 基本情報

請求者No1 No.	
記録番号	00000052400000000005
債権金額(円)	20,000,000
支払期日	2015/11/30
譲渡制限有無	無
譲渡制限文言	
振出日(電子記録予定年月日)	2015/09/10
支払約束文言	債務者は、債権金額を債権者へ支払います。
支払期日文言	支払期日がでんさいネットの業務規程に規定する一定の日に当たるときは、翌営業日を支払期日とします。
債権可分区分	可
債権可分区分	不可
口座間送金契約等支払方法文言	この債権は、業務規程で定める場合に限り、電子記録債権法第12条に規定する口座間送金決済の方法により支払います。
記録権利制限文言	この債権は、次の記録を行うことができません。譲渡記録を伴わない分割記録(業務規程で定める場合を除く)、異議決定記録。

[ページ先頭に戻る](#)

■ 債権者情報

法人名/個人事業者名	でんさい商事株式会社
口座	9999 でんさい銀行 100 本店 当座 2149740 デジペイ3797

[ページ先頭に戻る](#)

■ 債権者情報

法人名/個人事業者名	でんさい食品
口座	9999 でんさい銀行 100 本店 当座 2149948 デジペイ3797

[ページ先頭に戻る](#)

■ 承諾情報

承諾区分	承諾
------	----

[ページ先頭に戻る](#)

■ 申請情報

担当者	でんさい 部
コメント	

[ページ先頭に戻る](#)

内容をご確認後、「内容を確認しました」欄にチェックし、「承諾の実行(仮登録)」ボタンを押してください。

☒ 内容を確認しました

戻る 承諾の実行(仮登録)

1. 承諾仮登録確認画面が表示されますので、内容を確認します。

2. 依頼データの内容を確認し、「内容を確認しました」にチェックします。

3. [承諾の実行(仮登録)] ボタンをクリックします。

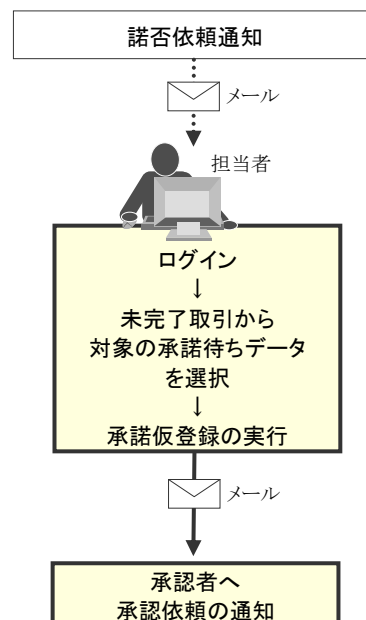
▶ 承諾仮登録完了画面が表示されます。

③ 依頼データの承諾完了

トップ	債権情報一覧	債権発生請求	債権返済請求	債権一括請求	融資申込	その他請求	管理画面																										
<p>発生記録(債権者)請求承認画面登録完了 SOKACR11408</p> <p> <input type="button" value="対象の承認依頼を選択"/> → <input type="button" value="手続/否認を選択"/> → <input type="button" value="承認内容を確認"/> → <input checked="" type="button" value="承認終了"/> </p> <p>発生記録承認依頼の承認が完了しました。承認者による承認履歴にてください。</p> <p>全て表示 表示内容を切替えます。</p>																																	
<p>■ 受付情報</p> <table border="1"> <tr> <td>請求番号</td> <td>58816201808180001686</td> </tr> </table> <p style="text-align: right;">ページの上端へ戻る</p>								請求番号	58816201808180001686																								
請求番号	58816201808180001686																																
<p>■ 決済口座情報(請求者情報)</p> <table border="1"> <tr> <td>利用者番号</td> <td>000008524</td> </tr> <tr> <td>法人名/個人事業者名</td> <td>でんたい商事株式会社</td> </tr> <tr> <td>口座</td> <td>9999 でんたい銀行 100 本店 当座 2149740 デブイ307</td> </tr> </table> <p style="text-align: right;">ページの上端へ戻る</p>								利用者番号	000008524	法人名/個人事業者名	でんたい商事株式会社	口座	9999 でんたい銀行 100 本店 当座 2149740 デブイ307																				
利用者番号	000008524																																
法人名/個人事業者名	でんたい商事株式会社																																
口座	9999 でんたい銀行 100 本店 当座 2149740 デブイ307																																
<p>■ 基本情報</p> <table border="1"> <tr> <td>請求者Ref.No.</td> <td></td> </tr> <tr> <td>記録番号</td> <td>0000085240000000000005</td> </tr> <tr> <td>債権金額(JPY)</td> <td>20,000,000</td> </tr> <tr> <td>支払期日</td> <td>2015/11/30</td> </tr> <tr> <td>返済制限有無</td> <td>無</td> </tr> <tr> <td>返済制限文言</td> <td></td> </tr> <tr> <td>振出日(電子記録予定年月日)</td> <td>2015/08/10</td> </tr> <tr> <td>振出の宛先文言</td> <td>債権者は、債権金額を債権者に支払います。</td> </tr> <tr> <td>支払期日文言</td> <td>支払期日で定められている業務規程に規定する一定の日になる場合は、翌営業日を支払期日とします。</td> </tr> <tr> <td>債権可区分</td> <td>可</td> </tr> <tr> <td>債務可区分</td> <td>不可</td> </tr> <tr> <td>口座間送金契約等支払方法文言</td> <td>この債権は、業務規程で定める場合を除き、電子記録振替通知2条に規定する口座間送金決済の方法により支払います。</td> </tr> <tr> <td>記録制限情報文言</td> <td>この債権は、次の記録を行うことができます。除却記録(有償)がない分割記録(業務規程で定める場合を除く)、東海記録記録。</td> </tr> </table> <p style="text-align: right;">ページの上端へ戻る</p>								請求者Ref.No.		記録番号	0000085240000000000005	債権金額(JPY)	20,000,000	支払期日	2015/11/30	返済制限有無	無	返済制限文言		振出日(電子記録予定年月日)	2015/08/10	振出の宛先文言	債権者は、債権金額を債権者に支払います。	支払期日文言	支払期日で定められている業務規程に規定する一定の日になる場合は、翌営業日を支払期日とします。	債権可区分	可	債務可区分	不可	口座間送金契約等支払方法文言	この債権は、業務規程で定める場合を除き、電子記録振替通知2条に規定する口座間送金決済の方法により支払います。	記録制限情報文言	この債権は、次の記録を行うことができます。除却記録(有償)がない分割記録(業務規程で定める場合を除く)、東海記録記録。
請求者Ref.No.																																	
記録番号	0000085240000000000005																																
債権金額(JPY)	20,000,000																																
支払期日	2015/11/30																																
返済制限有無	無																																
返済制限文言																																	
振出日(電子記録予定年月日)	2015/08/10																																
振出の宛先文言	債権者は、債権金額を債権者に支払います。																																
支払期日文言	支払期日で定められている業務規程に規定する一定の日になる場合は、翌営業日を支払期日とします。																																
債権可区分	可																																
債務可区分	不可																																
口座間送金契約等支払方法文言	この債権は、業務規程で定める場合を除き、電子記録振替通知2条に規定する口座間送金決済の方法により支払います。																																
記録制限情報文言	この債権は、次の記録を行うことができます。除却記録(有償)がない分割記録(業務規程で定める場合を除く)、東海記録記録。																																
<p>■ 債権者情報</p> <table border="1"> <tr> <td>法人名/個人事業者名</td> <td>でんたい商事株式会社</td> </tr> <tr> <td>口座</td> <td>9999 でんたい銀行 100 本店 当座 2149740 デブイ307</td> </tr> </table> <p style="text-align: right;">ページの上端へ戻る</p>								法人名/個人事業者名	でんたい商事株式会社	口座	9999 でんたい銀行 100 本店 当座 2149740 デブイ307																						
法人名/個人事業者名	でんたい商事株式会社																																
口座	9999 でんたい銀行 100 本店 当座 2149740 デブイ307																																
<p>■ 債権者情報</p> <table border="1"> <tr> <td>法人名/個人事業者名</td> <td>でんたい 食品</td> </tr> <tr> <td>口座</td> <td>9999 でんたい銀行 100 本店 当座 2149948 デブイ307</td> </tr> </table> <p style="text-align: right;">ページの上端へ戻る</p>								法人名/個人事業者名	でんたい 食品	口座	9999 でんたい銀行 100 本店 当座 2149948 デブイ307																						
法人名/個人事業者名	でんたい 食品																																
口座	9999 でんたい銀行 100 本店 当座 2149948 デブイ307																																
<p>■ 応諾情報</p> <table border="1"> <tr> <td>応諾区分</td> <td>応諾</td> </tr> </table> <p style="text-align: right;">ページの上端へ戻る</p>								応諾区分	応諾																								
応諾区分	応諾																																
<p>■ 申請情報</p> <table border="1"> <tr> <td>担当者</td> <td>でんたい 一彦</td> </tr> <tr> <td>コメント</td> <td></td> </tr> </table> <p style="text-align: right;">ページの上端へ戻る</p>								担当者	でんたい 一彦	コメント																							
担当者	でんたい 一彦																																
コメント																																	
<p> <input type="button" value="一覧へ戻る"/> <input type="button" value="印刷"/> </p>																																	

1. 詳細の承諾内容を表示する場合には、[全て表示]ボタンをクリックし、承諾内容を確認します。
2. 承諾内容の印刷を行う場合には、[印刷]ボタンをクリックします。
 - ▶ PDF 形式にて印刷または保存できます。
3. [一覧へ戻る]ボタンをクリックします。
 - ▶ 承諾待ち一覧画面が表示されます。

以上で承諾の仮登録が行われ、承認申請されました。





こんな時には

- 1 諾否依頼データを否認で仮登録したい2
- 2 仮登録データが承認されたかを確認したい5
- 3 仮登録データを差戻したい8
- 4 承諾した債権発生記録(債権者)請求を取消したい9

1

諾否依頼データを否認で仮登録したい

ここでは

諾否依頼データを否認で仮登録申請する手順について説明します。



■ 依頼データの選択方法につきましては、「Ⅱ 諾否の仮登録操作方法—1 諾否依頼データの検索」をご参照ください。

① 依頼データの否認を仮登録

トップ		債権情報画面	債権発生請求	債権送金請求	債権一括請求	請求申込	その他請求	管理業務
発生記録(債権者)請求承認書登録								
SKCAKR11401								
<input type="button" value="① 対象の申請状態欄を選択"/> → <input checked="" type="radio"/> 承認/否認を選択 → <input type="radio"/> ② 伝送内容を確認 → <input type="radio"/> ③ 伝送完了								
<p>発生記録承認(債権者)の内容は以下の通りです。</p> <p>①債務者に「承認」または「否認」決定が必要です。</p> <p>※権利行使期間(承認/否認)(仮登録)方式を保持していただき、否認を行う場合、「否認の確認(仮登録)」形式を保持して下さい。</p> <p>全て表示 表示内容を切り替えます。</p>								
■ 決済口座情報(請求者情報)								
利用者番号	000008524							
法人名/個人事業者名	でんたい商事株式会社							
口座	9999 でんたい銀行 本店 当座 2149740 デウ付デジソ							
■ 基本情報								
請求者Ref No.								
記録番号	00000852400000100000							
債権金額(PY)	15,000,000							
支払期日	2015/11/20							
譲渡制限有無	無							
譲渡制限文言								
届出日(電子記録予定年月日)	2015/08/29							
債権発生の文言	債権者は、債権金額を債権者へ支払います。							
支払期日の文言	支払期日がでんたい銀行との業務関係に規定する一定の日に当たる場合は、翌営業日を支払期日とします。							
債権区分区分	可							
債権区分区分	不可							
口座間送金契約有支払方法文言	この債権は、実務履歴で定める場合を除き、電子記録債権法第2条に規定する口座間送金決済の方法により支払います。							
記録確認期限文言	この債権は、決り記録を行うことができます。譲渡記録を行わない分割払実務履歴で定める場合を除く。買取決定記録。							
■ 債務者情報								
法人名/個人事業者名	でんたい商事株式会社							
口座	9999 でんたい銀行 100 本店 当座 2149740 デウ付デジソ							
■ 債権者情報								
法人名/個人事業者名	でんたい食品							
口座	9999 でんたい銀行 100 本店 当座 2149948 デウ付デジソ							
■ 申請情報								
申請書	[PDFファイルを開く]							
コメント	<input type="text"/> <small>(255文字以内)</small>							
<input type="button" value="戻る"/> <input type="button" value="承認の確認へ(仮登録)"/> <input type="button" value="否認の確認へ(仮登録)"/>								

1. 選択した依頼データの表示内容を確認します。

2. 必要に応じて「コメント」を全半角 250 文字以内で入力します。



■承認者への連絡事項等にご利用ください。

3. [否認の確認へ(仮登録)]ボタンをクリックします。

▶ 否認仮登録確認画面が表示されます。

② 依頼データの否認確認

トップ 債権情報開示 債権発生請求 債権譲渡請求 債権一括請求 融資申込 その他請求 管理業務

発生記録(債権者)請求否認登録確認 SOKACR11402

→
 →
 →

以下の内容や発生記録(債権者)否認の仮登録を行います。
内容をご確認後、「内容を確認しました」欄にチェックし、「否認の実行(仮登録)」ボタンを押してください。

全て表示 表示内容を切替えます。

■ 決済口座情報(請求者情報)

利用番号	000008524
法人名/個人事業者名	でんさい商事株式会社
口座	9999 でんさい銀行 100 本店 当座 2149740 フラワー3792

[ページ先頭に戻る](#)

■ 基本情報

請求者Ref.No.	
記録番号	0000085240000100000
債権金額(PD)	15,000.000
支払期日	2015/11/30
譲渡制限有無	無
譲渡制限文言	
無出日(電子記録予定年月日)	2015/09/23
支払約束文言	債務者は、債権金額を債務者へ支払います。
支払期日文言	支払期日がでんさいネットの業務規程に規定する一定の日に当る場合は、翌営業日を支払期日とします。
債権可分区分	可
債権可分区分	不可
口座間連金契約等支払方法文言	この債権は、業務規程で定める場合を除き、電子記録債権法第15条に規定する口座間連金決済の方法により支払います。
記録権限制限文言	この債権は、次の記録を行うことができません。譲渡記録を行わない分別記録(業務規程で定める場合を除く)、異議決定記録。

[ページ先頭に戻る](#)

■ 債権者情報

法人名/個人事業者名	でんさい商事株式会社
口座	9999 でんさい銀行 100 本店 当座 2149740 フラワー3792

[ページ先頭に戻る](#)

■ 債権者情報

法人名/個人事業者名	でんさい食品
口座	9999 でんさい銀行 100 本店 当座 2149945 フラワー3792

[ページ先頭に戻る](#)

■ 応諾情報

応諾区分	否認
------	----

[ページ先頭に戻る](#)

■ 申請情報

担当者	でんさい三島
コメント	

[ページ先頭に戻る](#)

内容をご確認後、「内容を確認しました」欄にチェックし、「否認の実行(仮登録)」ボタンを押してください。

☒ 内容を確認しました

1. 否認仮登録確認画面が表示されますので、内容を確認します。

2. 依頼データの内容を確認し、「内容を確認しました」にチェックします。

3. [否認の実行(仮登録)] ボタンをクリックします。

▶ 否認仮登録完了画面が表示されます。

③ 依頼データの否認完了

1. 詳細の否認内容を表示する場合には、[全て表示]ボタンをクリックし、否認内容を確認します。

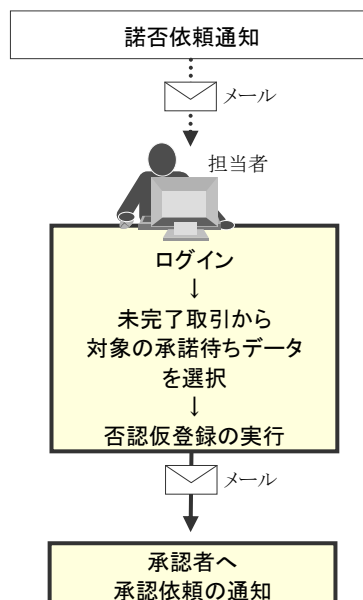
2. 否認内容の印刷を行う場合には、[印刷]ボタンをクリックします。

▶ PDF 形式にて印刷または保存できます。

3. [一覧へ戻る]ボタンをクリックします。

▶ 承諾待ち一覧画面が表示されます。

以上で否認の仮登録が行われ、
承認申請されました。



2

仮登録データが承認されたかを確認したい

ここでは

仮登録データが承認されているかを担当者が確認する手順を説明します。

① 承認未承認状況一覧メニュー

1. [承認未承認状況一覧]ボタンをクリックします。

2. [検索条件表示]ボタンをクリックします。

3. 次ページ検索項目を参考に検索条件を指定します。

4. [検索]ボタンをクリックします。

詳細は、次ページをご参照ください

1. [承認未承認状況一覧]ボタンをクリックします。

▶ 承認未承認状況一覧画面が表示されます。

2. [検索条件表示]ボタンをクリックします。

▶ 検索条件項目が表示されます。



■ 検索条件項目を閉じる場合には、[検索条件非表示]ボタンをクリックします。

3. 次ページ検索項目を参考に検索条件を指定します。

4. [検索]ボタンをクリックします。

▶ 下段に検索した承認未承認状況の検索結果が表示されます。

【検索項目】



- 承認未承認状況一覧の検索条件項目は、以下のとおりです。
検索したい条件項目のみ指定してください。

■ 検索条件

承認日（必須）	①	2015/08/23	▼
承認状態	②		▼
請求番号	③	<input type="text"/> （半角英数字20文字）	

[ページの先頭に戻る](#)

■ 決済口座情報

決済口座選択

支店コード	④	<input type="text"/> （半角数字3桁）	支店選択
口座種別	⑤	<input type="radio"/> 普通 <input type="radio"/> 当座 <input type="radio"/> 別段 <input checked="" type="radio"/> 指定しない	
口座番号	⑥	<input type="text"/> （半角数字7桁）	

[ページの先頭に戻る](#)

- 決済口座情報④～⑥は、[決済口座選択]ボタンをクリックし、決済口座の選択により自動的に表示されます。
- 支店コードが不明な場合、[支店選択]ボタンのクリックにより検索できます。
- 操作方法の詳細は「Ⅳ Q&A・補足資料」② 各画面における共通操作」をご参照ください。

No	項目名	必須 任意	属性(桁数)	説明
1	承認日	必須	半角 YYYY/MM/DD	お取引の承認日を入力します。
2	承認状態	任意	—————	お取引の承認状態をリストより選択します。
3	請求番号	任意	半角英数字 20 桁	お取引の記録番号を入力します。 (英字は大文字のみ)
4	支店コード	任意	半角数字 3 桁	決済口座の支店コードを入力します。
5	口座種別	任意	—————	決済口座の口座種別を「普通」「当座」「指定しない」より選択します。
6	口座番号	任意	半角数字 7 桁	決済口座の口座番号を入力します。

② 承認未承認状況の検索結果

承認未承認状況一覧

対象の承認未承認情報を確認してください。

検索条件表示

承認未承認状況一覧

並び順: 状態 | 昇順 | 再表示

7件中 1-7件を表示

詳細	状態	請求種別 請求番号	金額(PD)	現在の処理中	担当者 承認日時
詳細	承認済	支払簿記録請求(支払書) 50016201508230003542	100 本店 2149740 75,000,000	承認済	でんさい一部 2015/11/18
詳細	承認済	一括記録請求 50016201508230002284	100 本店 2149740 75,000,000	-	でんさい一部 2015/09/23 13:59:11
詳細	承認済	発生記録(簿帳記録方式)請求 50016201508230003394	100 本店 2149740 50,000	-	でんさい一部 2015/09/23 14:15:57
詳細	承認済	変更記録請求 50016201508230003446	100 本店 2149740 35,500,000	-	でんさい一部 2015/11/18 14:26:27
詳細	承認済	発生記録(簿帳記録方式)請求 50016201508230003572	100 本店 2149740 150,000	-	でんさい一部 2015/09/23 14:48:23
詳細	承認済	支払簿記録請求(支払書) 50016201508230003674	100 本店 2149740 30,000,000	-	でんさい一部 2015/11/18 15:11:09
詳細	承認済	発生記録(簿帳記録方式)請求 50016201508230003765	100 本店 2149740 10,000,000	-	でんさい一部 2015/09/23 15:41:05

戻る 印刷

1. 対象取引の「状態」欄を確認することで現在の登録データの状況が確認できます。



■「並び順」を変更し、[再表示]ボタンのクリックより承認未承認状況一覧が更新されます。

2. 承認未承認状況一覧表の印刷を行う場合は、[印刷]ボタンをクリックします。

▶ PDF 形式にて印刷または保存できます。

3. 対象取引の登録内容を確認するには、[詳細]ボタンをクリックします。

4. [戻る]ボタンをクリックします。

▶ トップ画面が表示されます。

仮登録データの状況確認が終了しました。

3

仮登録データを差戻したい

ここでは

承認者が仮登録データを担当者へ差戻す手順を説明します。

① 承認待ち一覧メニュー

1. [承認待ち一覧]ボタンをクリックします。

▶ 承認待ち一覧画面が表示されます。

2. 承認待ち一覧から差戻しする仮登録データの[選択]ボタンをクリックします。

▶ 各記録請求承認待ち画面が表示されます。



■ 検索条件項目を閉じる場合には、[検索条件非表示]ボタンをクリックします。

3. 各記録請求承認待ち画面で、[差戻しの実行]ボタンをクリックします。

差戻し手順について、操作マニュアル「承認編」の「Ⅲ こんな時には—1」記録請求仮登録データを差戻したい」をご参照ください。

仮登録データの差戻しが終了しました。

② 取消対象の検索

1. 変更記録請求対象債権の検索画面が表示されます。

2. 次ページ検索項目を参考に検索条件を指定します。

3. [検索]ボタンをクリックします。

▶ 変更記録対象債権一覧が表示されます。

4. 検索条件の確認および再検索する場合には、[検索条件表示]ボタンをクリックします。

▶ 検索条件項目が表示されます。



■ 変更記録対象債権件数が多く、債権データの絞込みを行う場合には、検索条件を再指定し、[検索]ボタンをクリックします。

■ 検索条件項目を閉じる場合には、[検索条件非表示]ボタンをクリックします。

5. 変更記録対象債権一覧から取消する対象取引の[選択]ボタンをクリックします。

▶ 変更記録請求仮登録画面が表示されます。

【検索項目】



■ 債権の検索条件項目は、以下のとおりです。

①～⑤の入力必須項目と、検索したい条件項目を指定してください。

■ 決済口座情報(請求者情報) **決済口座選択**

支店コード(必須) ① 100 (半角数字3桁) **支店選択**

口座種別(必須) ② ☐ 普通 ☒ 当座 ☐ 別段

口座番号(必須) ③ 2149946 (半角数字7桁) [ページの先頭に戻る](#)

■ 検索条件

検索方法選択(必須) ④ ☐ 記録番号による検索 ☒ 詳細条件による検索 [ページの先頭に戻る](#)

■ 記録番号検索条件(記録番号で検索する場合、指定する)

記録番号 ⑤ (半角英数字20文字) [ページの先頭に戻る](#)

■ 詳細検索条件(金額、期日等で検索する場合、指定する)

請求者区分 ⑥ ☒ 債権者 ☐ 債務者

債権金額(円) ⑦ ~ (半角数字10桁以内)

支払期日 ⑧ ~ (YYYY/MM/DD)

信託記録有無 ⑨ ☐ 無 ☐ 有 ☒ 指定しない

● 債務者/債権者情報(相手方情報) **取引先選択**

金融機関コード ⑩ (半角数字4桁) **金融機関選択**

支店コード ⑪ (半角数字3桁)

口座種別 ⑫ ☐ 普通 ☐ 当座 ☐ 別段 ☒ 指定しない

口座番号 ⑬ (半角数字7桁) [ページの先頭に戻る](#)



■ 決済口座情報①～③は、[決済口座選択] ボタンをクリックし、決済口座の選択により自動的に表示されます。

■ 支店コードが不明な場合、[支店選択] ボタンのクリックにより検索できます。

■ 債務者/債権者情報⑩～⑬は、[取引先選択] ボタンをクリックし、取引先の選択により自動的に表示されます。

■ 金融機関コード、支店コードが不明な場合、[金融機関選択] ボタンのクリックより検索できます。

■ 操作方法の詳細は「Ⅳ Q&A・補足資料」② 各画面における共通操作」をご参照ください。

No	項目名	必須 任意	属性(桁数)	説明
1	支店コード	必須	半角数字 3 桁	決済口座の支店コードを入力します。
2	口座種別	必須	—————	決済口座の口座種別を「普通」「当座」より選択します。
3	口座番号	必須	半角数字 7 桁	決済口座の口座番号を入力します。
4	検索方法選択	必須	—————	検索方法を「記録番号による検索」「詳細条件による検索」より選択します。
5	記録番号	——	半角英数字 20 文字	No.4「検索方法選択」が「記録番号による検索」の場合、お取引の記録番号を入力必須とします。 (英字は大文字のみ)
6	請求者の立場	任意	—————	お取引の立場を「債権者」「債務者」より選択します。
7	債権金額(円)	任意	半角数字 10 桁	お取引の債権金額を入力します。
8	支払期日	任意	半角 YYYY/MM/DD	お取引の支払期日を入力します
9	信託記録有無	任意	—————	お取引の信託記録有無を「有」「無」より選択します。
10	金融機関コード	任意	半角数字 4 桁	お取引先の金融機関を入力します。
11	支店コード	任意	半角数字 3 桁	お取引先の支店コードを入力します。
12	口座種別	任意	—————	お取引先の口座種別を「普通」「当座」より選択します。
13	口座番号	任意	半角数字 7 桁	お取引先の口座番号を入力します。



■ 債権金額(円)により検索する場合には、最小額および最高額の両項目を指定してください。

■ 支払期日により検索する場合には、開始日および終了日の両項目を指定してください。

③ 変更記録請求の仮登録

変更記録請求仮登録

① 対象の債権を選択 → ② 仮登録内容を入力 → ③ 仮登録内容を確認 → ④ 仮登録完了

※登録する内容を入力し、「仮登録の確認」ボタンを押してください。
(※) 欄は必ず入力してください。

全て表示 表示内容も切替えます。

■ 決済口座情報(請求者情報)

利用番号 000008SK3
法人名/個人事業者名 シンエイバンク
登録名 さんざい食品
口座 9999 さんざい銀行 100 本店 当座 2149946 シンエイバンク

請求者Ref.No. (半角英数字40文字以内)

■ 債権情報

● 基本情報
記録番号 000008SK3000000000004
債権金額(円) 20,000,000
発生日 2015/09/17
支払期日 2015/11/30
返済期限有無 有

● 債務者情報
法人名/個人事業者名 さんざい商事株式会社
口座 9999 さんざい銀行 100 本店 当座 2149740 シンエイバンク

■ 変更記録情報

変更内容(必須) ① 債権の削除 ② 債権の変更(変更する項目を以下からひとつ選んで入力)

変更対象項目 ☐ 支払期日 ☐ 債権金額 ☐ 返済期限有無
支払期日 (YYYY/MM/DD)
債権金額(円) (半角英数字10桁以内)
返済期限有無 ☐ 無 ☐ 有

変更理由(必須) ① 債権内容の変更(利用関係性情報以外) ② 債権の削除 ③ その他(テキスト入力)
(全角255文字以内)

■ 申請情報

担当者 さんざい法務
コメント (250文字以内)

戻る 仮登録の確認へ

1. 変更記録請求の仮登録画面が表示されます。

2. 必要に応じて「請求 Ref.No.」を半角英数字 40 文字以内で入力します。



■ お客さまとお取引先で変更記録を管理するためのフリー入力項目です。
(英字については大文字、記号については、下記の4種が入力可です。)

- (括弧開始
-) 括弧終了
- - ハイフン
- . ピリオド

3. 「変更内容」について「債権の削除」を選択します。

4. 必要に応じてコメントを全半角 250 文字以内で入力します。



■ 承認者への連絡事項等にご利用ください。

5. [仮登録の確認へ]ボタンをクリックします。

▶ 変更記録請求仮登録確認画面が表示されます。

④ 変更記録請求仮登録の確認

1. 変更記録請求仮登録内容を確認し、「内容を確認しました」をチェックします。

2. [仮登録の実行]ボタンをクリックします。

▶ 変更記録請求仮登録完了画面が表示されます。

⑤ 変更記録請求仮登録の完了

1. 詳細の変更記録請求内容を表示する場合は、[全て表示]ボタンをクリックし、変更記録内容を確認します。

2. 変更記録内容の印刷を行う場合は、[印刷]ボタンをクリックします。

▶ PDF 形式にて印刷または保存できます。

3. [トップへ戻る]ボタンをクリックします。

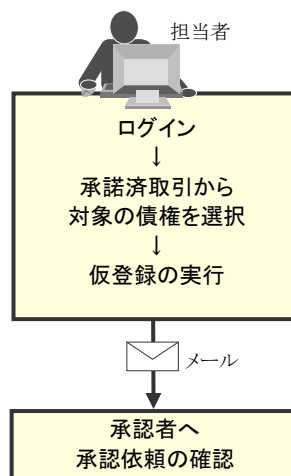
▶ トップ画面が表示されます。

変更記録請求仮登録

以上で変更記録請求の仮登録が行なわれ、承認申請されました。
承認後、債務者により承諾され債権の取消が成立します。



■ 債務者への承諾依頼通知後、通知日を含む、5営業日以内に債務者による承諾がない場合、取引は不成立となりますのでご注意ください。



IV**Q&A・補足資料**

1	Q&A.....	2
2	各画面における共通操作	4
3	帳票サンプル	6

1 Q&A

Q1 承諾／否認の仮登録後、承認されないとどうなりますか？

- 承認期限を超過すると、差戻し処理のみ行える状態となります。
承認者より差戻されたデータを修正することで再利用することが可能となります。

Q2 差戻されたデータを誤って削除しました。復元することはできますか？

- 一度削除したデータについては、復元することができません。
再度、新規にデータ登録作業から行ってください。

Q3 承認者へ電子メールが届かないのですが？

- お客さまのシステム管理者へご確認ください。
[管理業務]→[ユーザ情報管理]→[照会]からメールアドレス設定をご確認ください。

Q4 保証記録を承諾しました。取消すことはできますか？

- WEB画面上からは取消すことはできません。お取引店にご相談ください。

Q5 支払等記録を承諾しました。取消すことはできますか？

- WEB画面上からは取消すことはできません。お取引店にご相談ください。

Q6 変更記録を承諾しました。取消すことはできますか？

- 承諾した記録を宮崎太陽でんさいネットサービスからは取消すことはできませんが、再度変更記録を行うことで、変更前の内容に修正できます。



■通知日を含む5営業日以内に利害関係者が承諾を行わないと成立しませんのでご注意ください。

2 各画面における共通操作

① 決済口座の指定

決済口座一覧

1件中 1-1 件を表示

詳細	選択	金融機関	支店	口座種別	口座番号	口座名義
9999	<input type="checkbox"/>	でんさい銀行	100 本店	当座	2149752	デジカセイ

戻る

- 対象となる口座の[選択]ボタンをクリックします。

▶ 決済口座が選択され、元の画面に戻ります。

② 金融機関の指定

金融機関選択

金融機関名(カナ/半角カナ) (必須)

検索

金融機関一覧

3件中 1-3 件を表示

選択	金融機関コード	金融機関名
<input type="checkbox"/>	9997	でんさい銀行
<input type="checkbox"/>	9998	でんさい信用金庫
<input type="checkbox"/>	9999	でんさい銀行

戻る

- 対象となる金融機関カナ名を入力し、[検索]ボタンをクリックします。

- 検索対象の金融機関が表示されますので、[選択]ボタンをクリックします。

▶ 金融機関が選択され、元の画面に戻ります。

③ 支店の指定

1. 対象となる支店カナ名を入力し、[検索]ボタンをクリックします。

2. 検索対象の支店が表示されますので、[選択]ボタンをクリックします。

▶ 支店が選択され、元の画面に戻ります。

④ 取引先の指定

1. 以下の情報を任意で入力し、[検索]ボタンをクリックします。

利用者番号	半角英数字9文字 (英字は大文字のみ)
-------	------------------------

法人名／個人事業者名	全角100文字以内 ／前方一致
------------	--------------------

登録名	全角100文字以内 ／前方一致
-----	--------------------

2. 検索対象の取引先が表示されますので、[選択]ボタンをクリックします。

▶ 取引先が選択され、元の画面に戻ります。

3 帳票サンプル

■承諾／否認仮登録完了

発生記録（債権者）請求否認仮登録完了		
処理日時： 2015/08/23 15:59:58 操作者： でんさい三郎		
発生記録（債権者）承諾依頼の否認の仮登録が完了しました。承認者による承認を受けてください。		
■受付情報		
請求番号	S0016201508230003455	
■決済口座情報（請求者情報）		
利用者番号	000008S24	
法人名／個人事業者名	デンプイヨウシカフシカシヤ	
	でんさい商事株式会社	
部署名等		
口座	9999 でんさい銀行 100 本店 当座 2149740 デンプイヨウシ	
■基本情報		
請求者Ref. No.		
記録番号	000008S2400000L00000	
債権金額（円）	15,000,000	
支払期日	2015/11/30	
譲渡制限有無	無	
譲渡制限文言		
振出日（電子記録予定年月日）	2015/08/23	
支払約束文言	債務者は、債権金額を債権者へ支払います。	
支払期日文言	支払期日がでんさいネットの業務規程に規定する一定の日に当たる場合は、翌営業日を支払期日とします。	
債権可分区分	可	
債務可分区分	不可	
口座間送金契約等支払方法文言	この債権は、業務規程で定める場合を除き、電子記録債権法第62条に規定する口座間送金決済の方法により支払います。	
記録機関制限文言	この債権は、次の記録を行うことができません。譲渡記録を伴わない分割記録（業務規程で定める場合を除く）、質権設定記録。	
■債務者情報		
属性	法人（金融機関を除く）	
法人名／個人事業者名	デンプイヨウシカフシカシヤ	
	でんさい商事株式会社	
部署名等		
屋号		
住所	東京都千代田区	
代表者名	デンプイ タロウ	
	でんさい 太郎	
口座	9999 でんさい銀行 100 本店 当座 2149740 デンプイヨウシ	
■債権者情報		
属性	法人（金融機関を除く）	
法人名／個人事業者名	デンプイヨウシ	
	でんさい食品	
部署名等		
屋号		
住所	東京都千代田区	
取扱金融機関：でんさい銀行 1 / 2 印刷日時： 2015/08/23 16:00:22		

発生記録（債権者）請求否認仮登録完了

処理日時：2015/08/23 15:59:58

操作者：でんさい三郎

代表者名	デンサイ タウ
	でんさい 太郎
口座	9999 でんさい銀行 100 本店 当座 2149946 デンサイヨカヒン

■応諾情報

応諾区分	否認
------	----

■申請情報

担当者	でんさい三郎
コメント	

取扱金融機関：でんさい銀行

2 / 2

印刷日時：2015/08/23 16:00:22

このマニュアルに記載されている事柄は、将来予告なしに変更することがあります。

『宮崎太陽でんさいネットサービス』操作マニュアル

承諾編

2016 年 4 月 18 日 第1版発行

本マニュアルは、著作権法上の保護を受けています。
本マニュアルの一部あるいは全部について、(株)宮崎太陽銀行の
許諾を得ずに、いかなる方法においても無断で複写・複製すること
は禁じられています。

《お問合せ先》

宮崎太陽銀行 E B サポートセンター

0120-47-3456

受付時間 銀行営業日 9:00~17:00

ホームページ <http://www.taiyobank.co.jp>

